www.theaction.eu

Dopravní nehody řidičů ve věku do 25 let za období leden až září 2009

Vyhodnocení základních statistických údajů

Říjen 2009

Exkluzivně pro The Action zpracoval

Ing. Jaroslav Hořín

© EuroNet.CZ, spol. s r.o., 2009

1. Celkové údaje

Sumarizace základních faktů

- V období leden až září 2009 zavinili řidiči ve věku do 25 let celkem 9 378 dopravních nehod, při kterých bylo 133 osob usmrceno, 650 osob těžce zraněno a 4 260 osob lehce zraněno.

- Každá 4,5 usmrcená osoba byla usmrcena při dopravní nehodě zaviněné řidičem ve věku do 25 let.

- V tomto období zavinili řidiči ve věku do 25 let pod vlivem alkoholu celkem 1 116 dopravních nehod, při kterých bylo 13 osob usmrceno, 68 osob těžce zraněno a 471 osob lehce zraněno.

- Nejvíce dopravních nehod ve sledovaném období zavinili tito řidiči v pátek (1 599 nehod).

- Nejvíce usmrcených při dopravních nehodách zaviněných těmito řidiči bylo v sobotu (27 usmrcených).

- Nejvíce dopravních nehod pod vlivem alkoholu ve sledovaném období zavinili tito řidiči v sobotu (345 nehod), kdy bylo i nejvíce usmrcených osob při nehodách s alkoholem (5 osob).

- 83 % z celkového počtu dopravních nehod zaviněných řidiči ve věku do 25 let zavinili řidiči osobních automobilů.

- 81 % všech usmrcených při těchto nehodách bylo usmrceno řidiči osobních automobilů.

- 29 % dopravních nehod zavinili řidiči ve věku do 25 let v sobotu a neděli (víkendové nehod).

© EuroNet.CZ, spol. s r.o., 2009

- 40 % usmrcených při nehodách zaviněných řidiči do 25 let bylo usmrceno v sobotu a v neděli (víkendové nehody).

- 53 % z celkového počtu dopravních nehod zaviněných řidiči pod vlivem alkoholu ve věku do 25 let se stalo v sobotu a v neděli.

- 62 % všech usmrcených při dopravních nehodách zaviněných řidiči ve věku do 25 let pod vlivem alkoholu bylo usmrceno v sobotu a v neděli.

© EuroNet.CZ, spol. s r.o., 2009

	Počet nehod	Usmrceno	Těžce zraněno	Lehce zraněno
Celkem	9 378	133	650	4 260
Z toho pod vlivem alkoholu	1 116	13	68	471
Tj.%	11,9 %	9,8 %	10,5 %	11,1 %
Z toho podle druhu vozidla				
Osobní automobily	7 787	108	479	3 522
Tj. % z celkového počtu zaviněných nehod řidiči do 25 let	83 %	81 %	74 %	83 %
Z toho pod vlivem alkoholu	1 044	13	62	425
Motocykly, včetně mopedů a malých motocyklů	566	15	124	705
Tj.% z celkového počtu zaviněných nehod řidiči do 25 let	6 %	11,3 %	19,1 %	16,5 %
Z toho pod vlivem alkoholu	33	0	2	32

Celkem	Počet nehod	Usmrceno	Těžce zraněno	Lehce zraněno
Pondělí	1 228	15	73	538
Úterý	1 175	14	78	460
Středa	1 286	11	90	538
Čtvrtek	1 348	19	91	610
Pátek	1 599	21	114	741
Sobota	1 496	27	113	742
Neděle	1 246	26	91	631

© EuroNet.CZ, spol. s r.o., 2009

Pod vlivem alkoholu	Počet nehod	Usmrceno	Těžce zraněno	Lehce zraněno
Pondělí	73	0	7	34
Úterý	94	1	2	38
Středa	85	1	3	32
Čtvrtek	118	3	10	53
Pátek	156	0	5	63
Sobota	345	5	27	129
Neděle	245	3	14	122

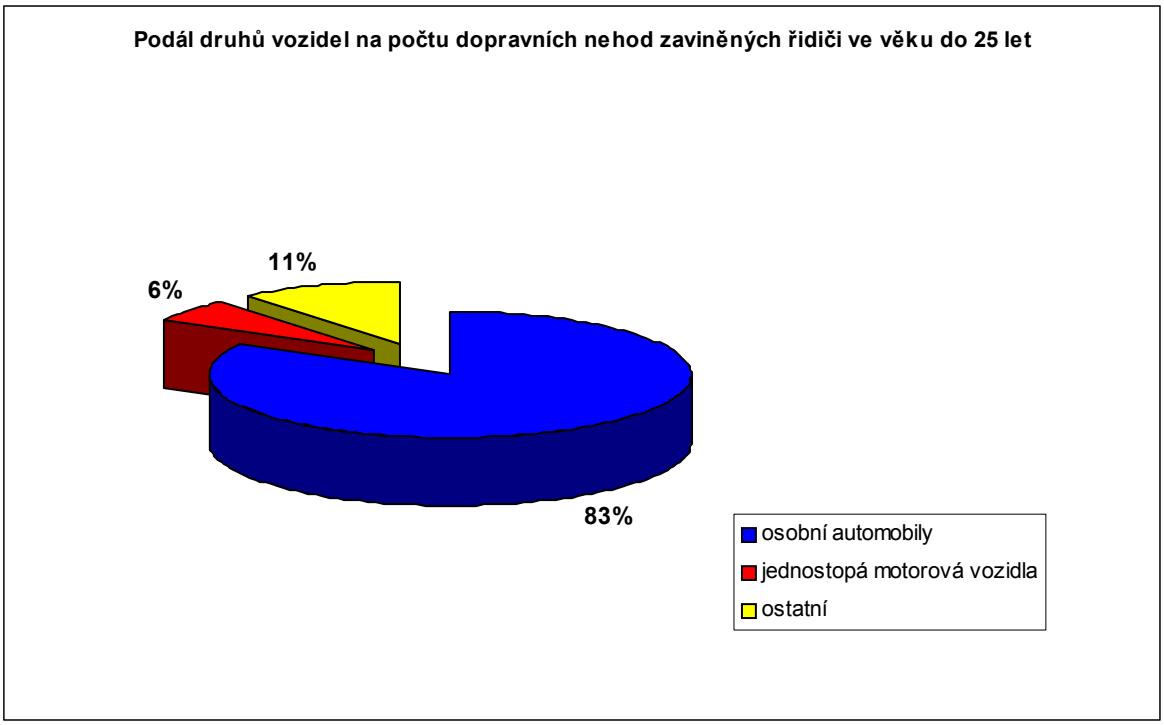

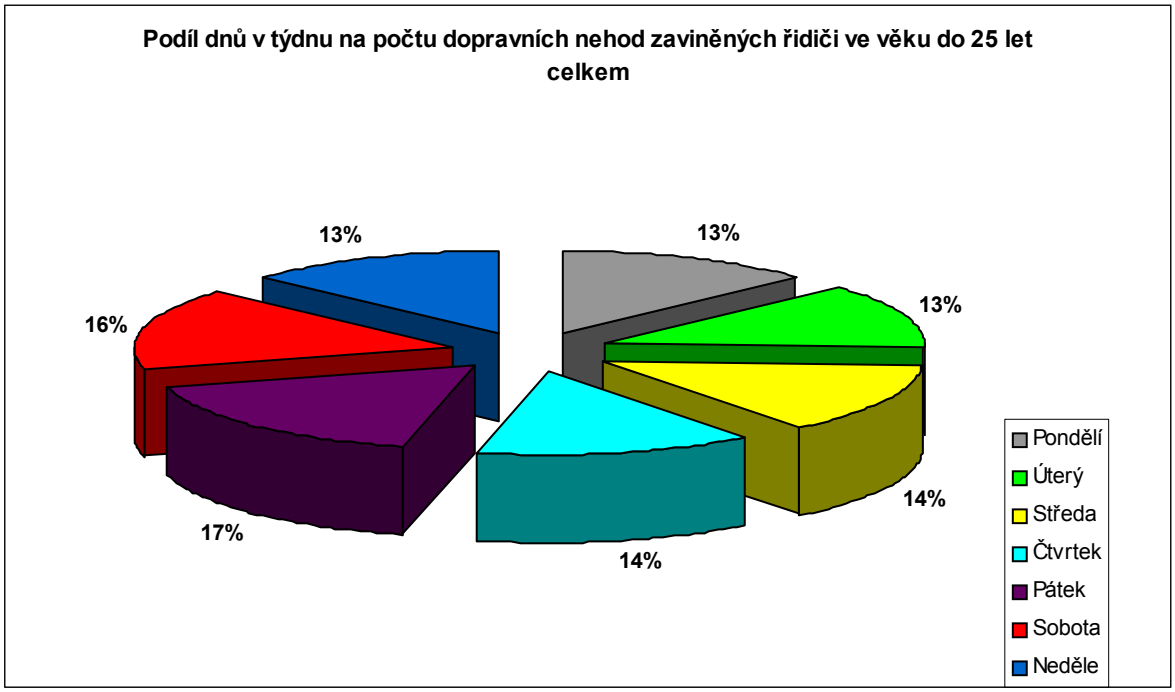

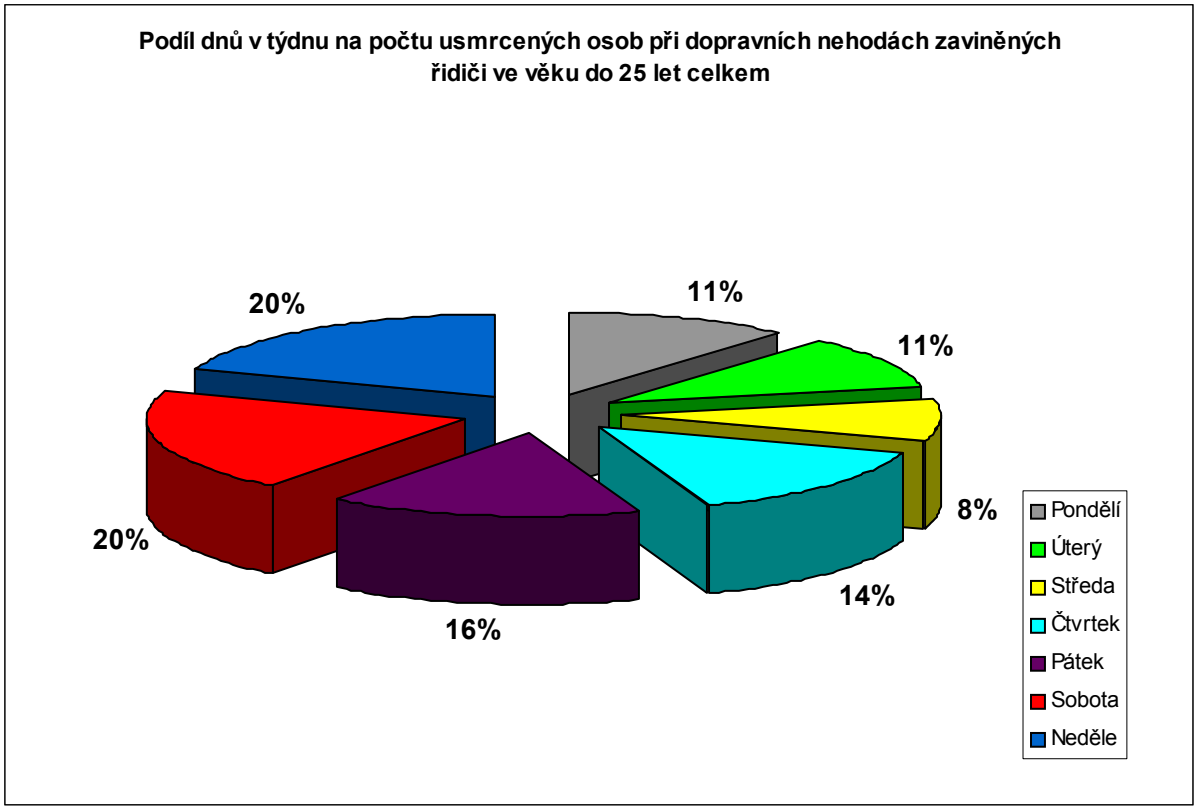
Podíl dnů v týdnu na počtu usmrcených osob při dopravních nehodách zaviněných řidiči ve věku do 25 let celkem
11%
11%
8%
14%
16%
20%
20%
Pondělí
Úterý
Středa
Čtvrtek
Pátek
Sobota
Neděle

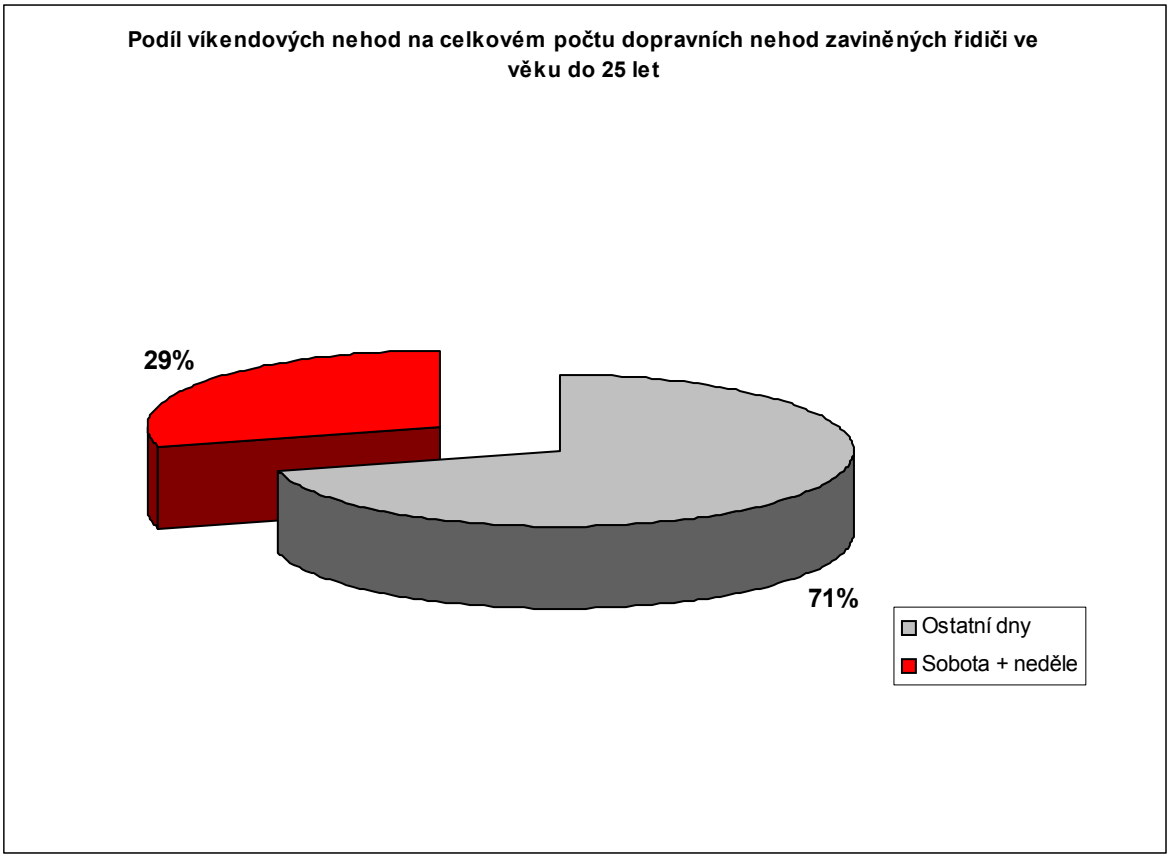
Podíl víkendových nehod na celkovém počtu dopravních nehod zaviněných řidiči ve věku do 25 let
29%
71%
Ostatní dny
Sobota + neděle

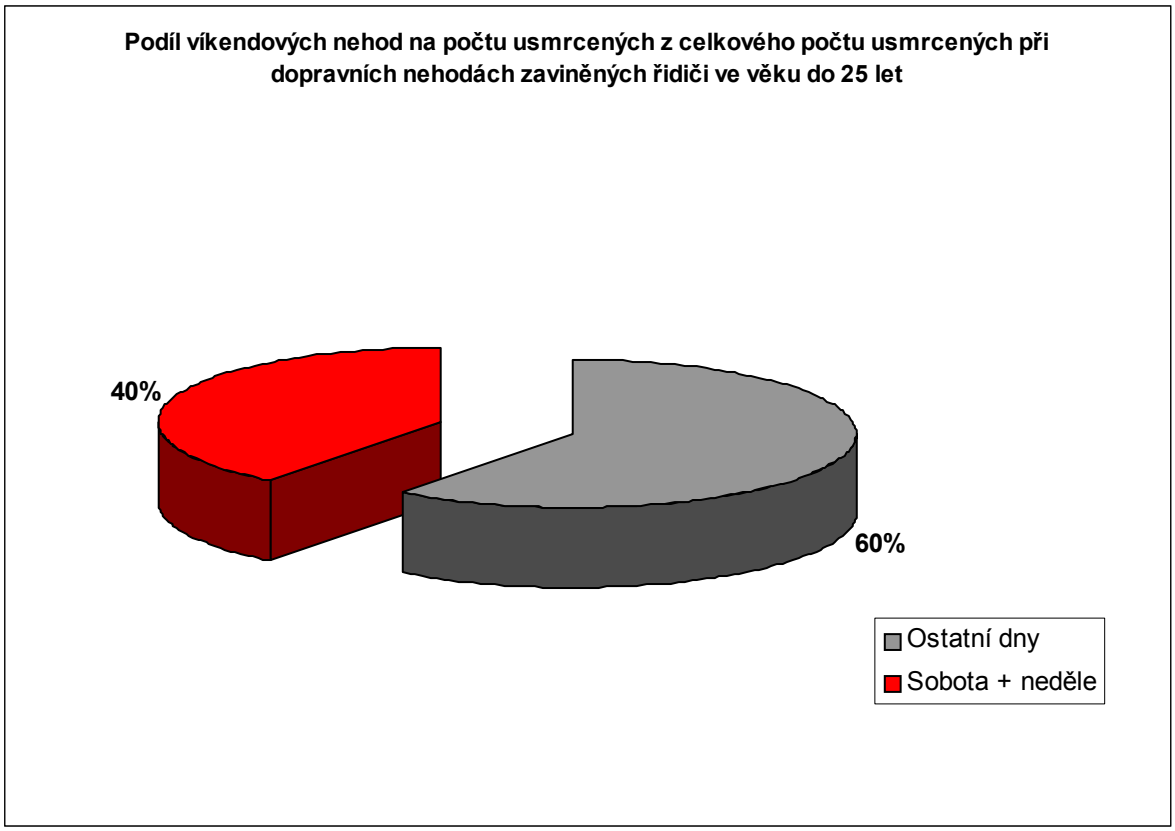
Podíl víkendových nehod na počtu usmrcených z celkového počtu usmrcených při dopravních nehodách zaviněných řidiči ve věku do 25 let
40%
60%
Ostatní dny
Sobota + neděle

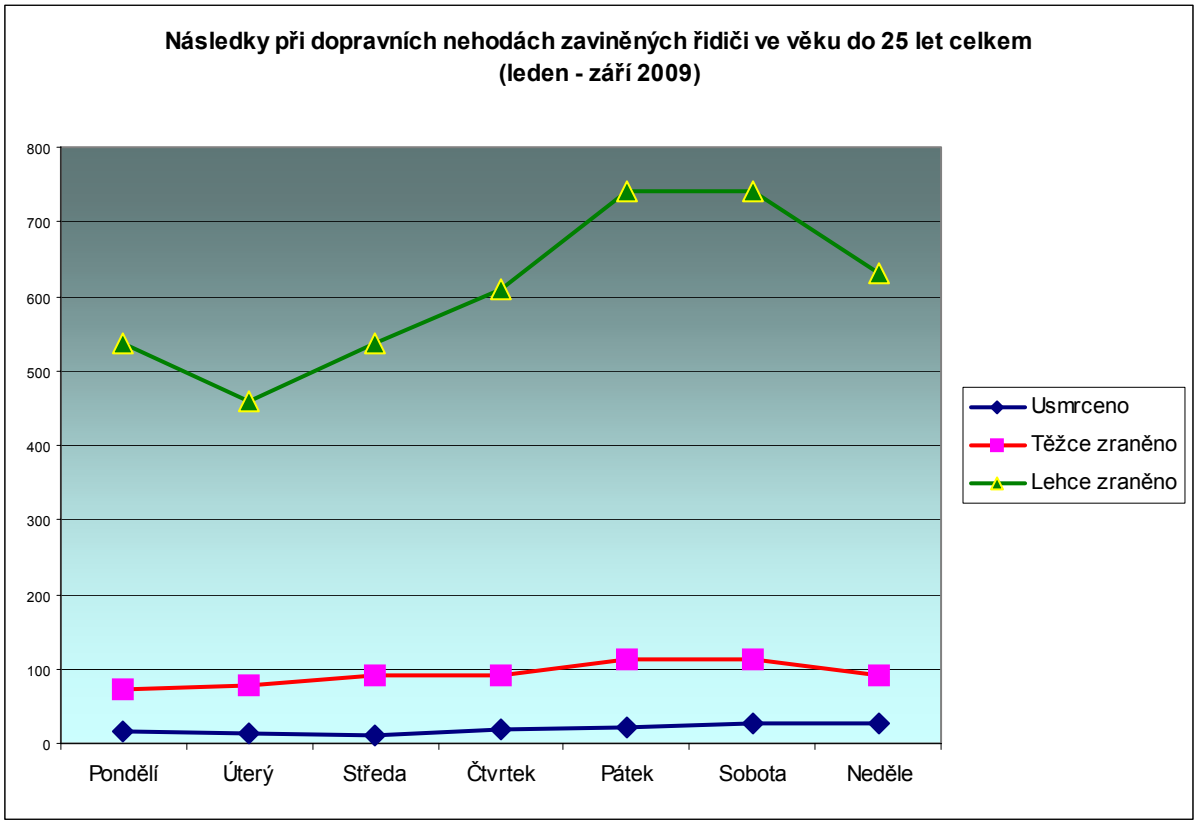
Následky při dopravních nehodách zaviněných řidiči ve věku do 25 let celkem (leden - září 2009)
800
700
600
500
400
300
200
100
0
Pondělí
Úterý
Středa
Čtvrtek
Pátek
Sobota
Neděle
Usmrceno
Těžce zraněno
Lehce zraněno

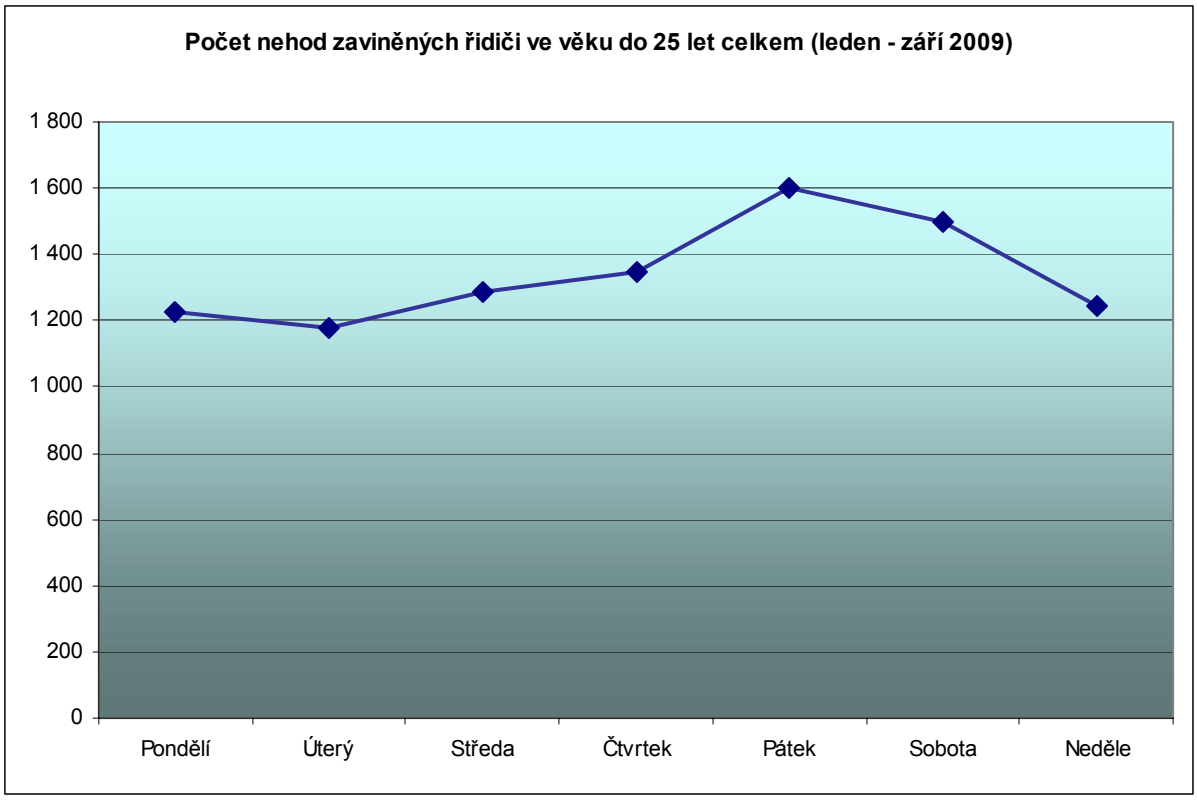
Počet nehod zaviněných řidiči ve věku do 25 let celkem (leden - září 2009)
1 800
1 600
1 400
1 200
1 000
800
600
400
200
0
Pondělí
Úterý
Středa
Čtvrtek
Pátek
Sobota
Neděle

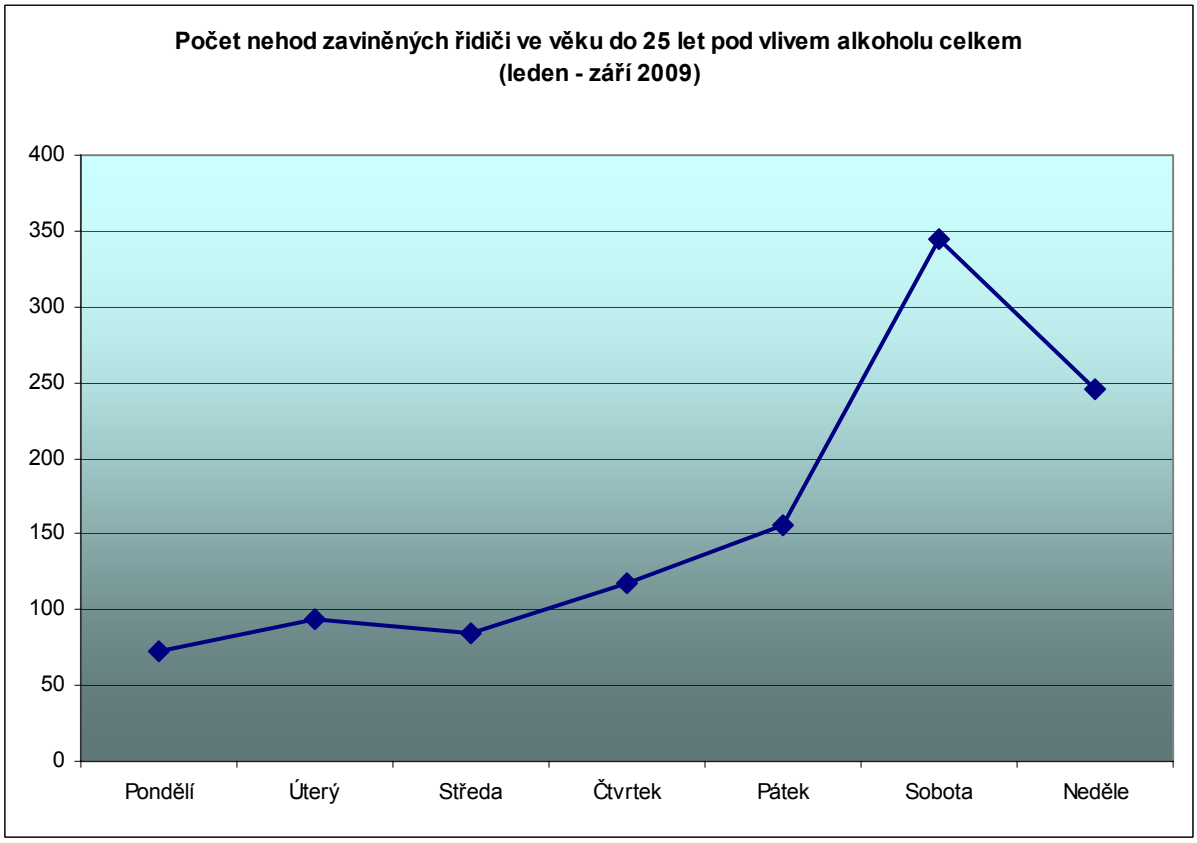
Počet nehod zaviněných řidiči ve věku do 25 let pod vlivem alkoholu celkem
(leden - září 2009)
400
350
300
250
200
150
100
50
0
Pondělí
Úterý
Středa
Čtvrtek
Pátek
Sobota
Neděle

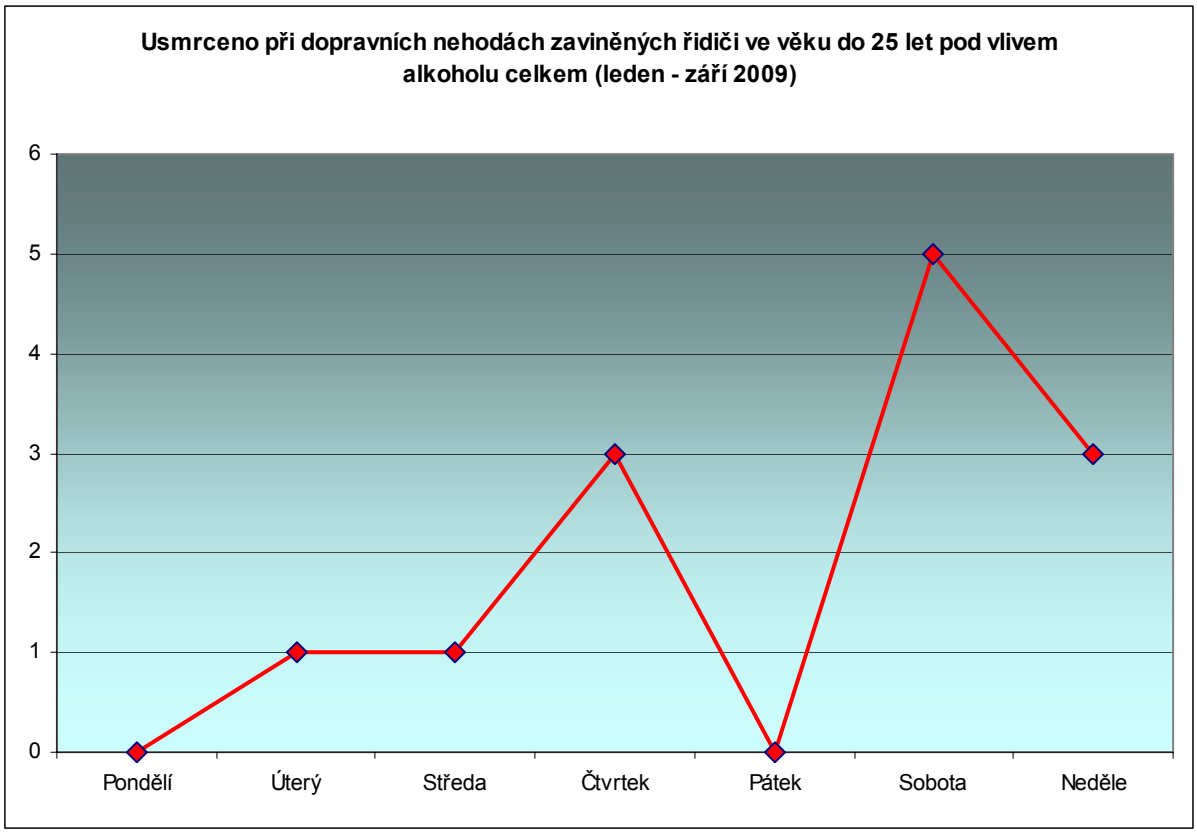
Usmrceno při dopravních nehodách zaviněných řidiči ve věku do 25 let pod vlivem alkoholu celkem (leden - září 2009)
6
5
4
3
2
1
0
Pondělí
Úterý
Středa
Čtvrtek
Pátek
Sobota
Neděle

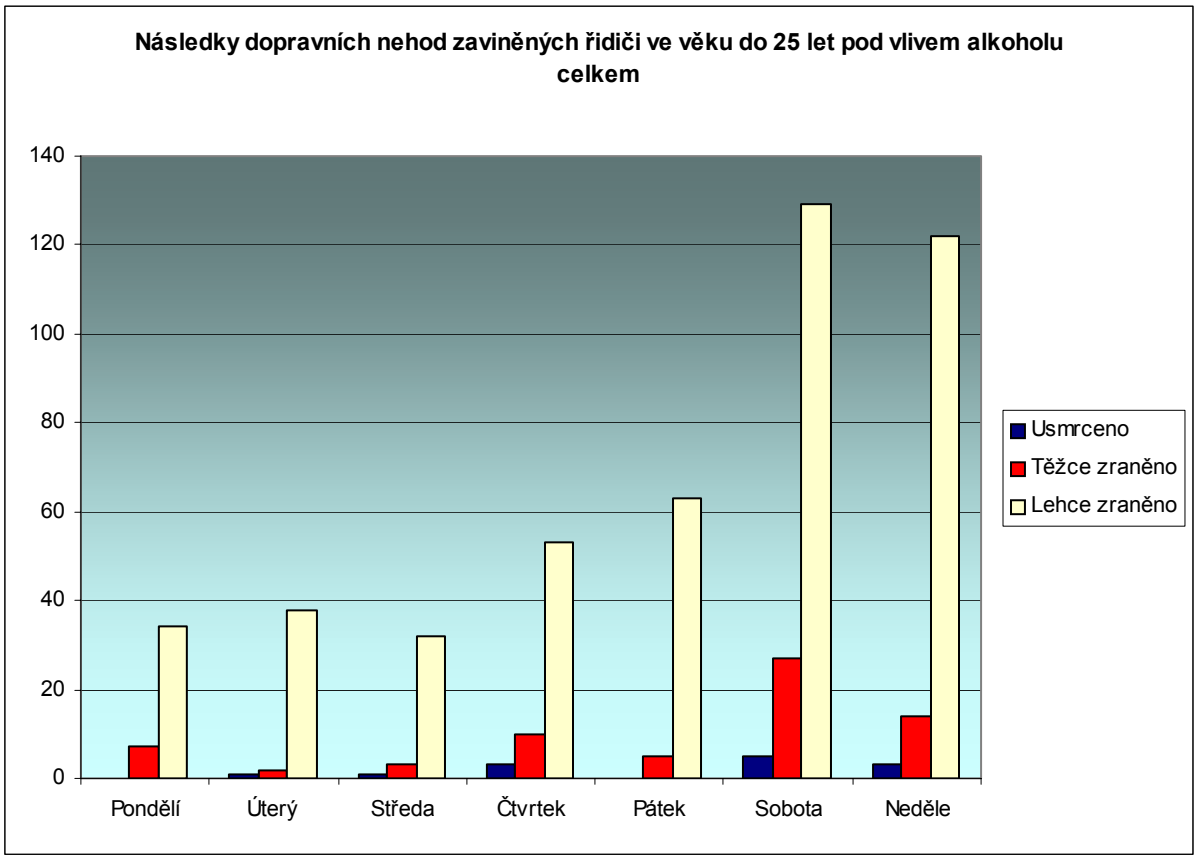
Následky dopravních nehod zaviněných řidiči ve věku do 25 let pod vlivem alkoholu celkem
140
120
100
80
60
40
20
0
Pondělí
Úterý
Středa
Čtvrtek
Pátek
Sobota
Neděle
Usmrceno
Těžce zraněno
Lehce zraněno

Podíl dnů v týdnu na počtu dopravních nehod zaviněných řidiči ve věku do 25 let pod vlivem alkoholu

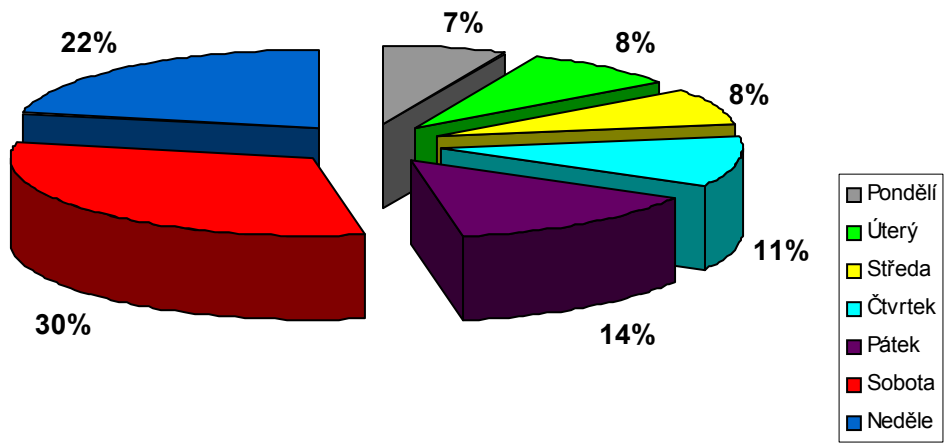

Podíl dnů v týdnu na počtu usmrcených při dopravních nehodách zaviněných řidiči ve věku do 25 let pod vlivem alkoholu

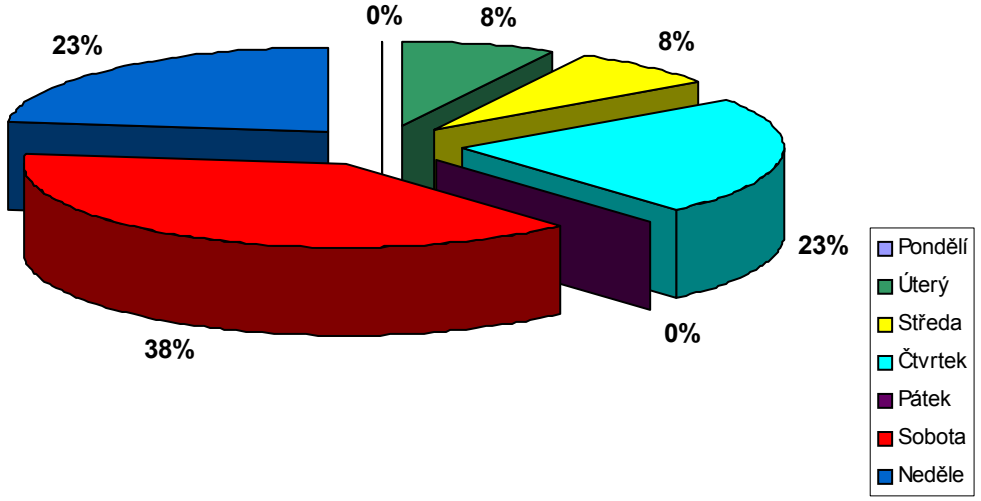

Podíl počtu dopravních nehod pod vlivem alkoholu o víkendu z celkového počtu dopravních nehod zaviněných řidiči ve věku do 25 let pod vlivem alkoholu

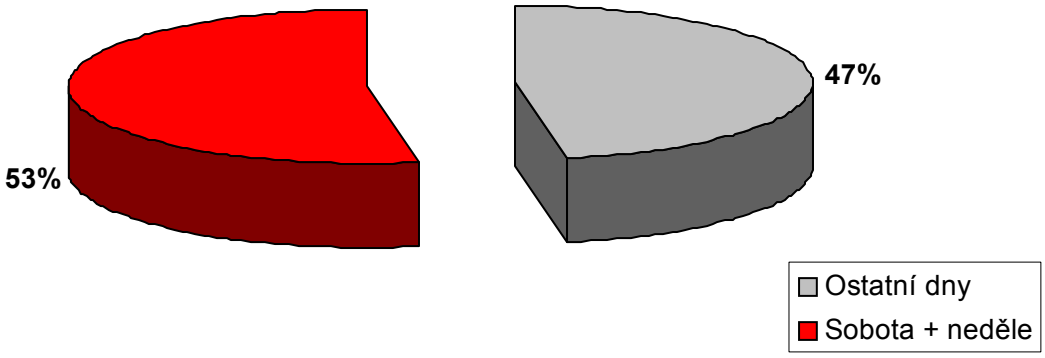

Podíl usmrcených o víkendech z celkového počtu usmrcených při dopravních nehodách zaviněných řidiči ve věku do 25 let pod vlivem alkoholu

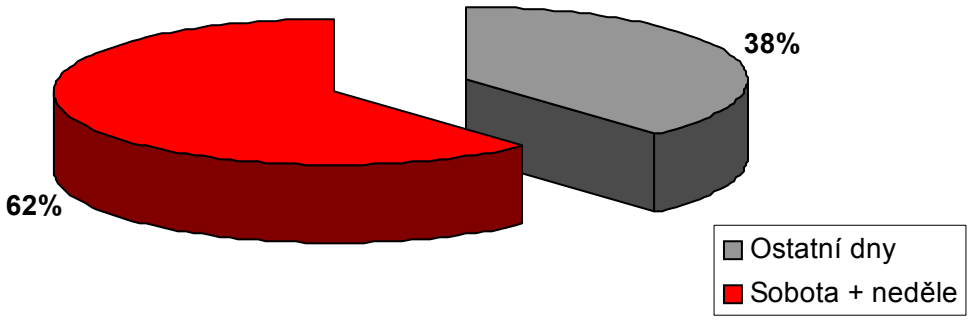

2. Dopravní nehody zaviněné řidiči osobních automobilů ve věku do 25 let

	Počet nehod	Usmrceno	Těžce zraněno	Lehce zraněno
Pondělí	1 002	9	56	436
Úterý	932	13	51	335
Středa	1 044	9	66	453
Čtvrtek	1 088	14	66	491
Pátek	1 310	18	92	604
Sobota	1 320	23	86	645
Neděle	1 091	22	62	538

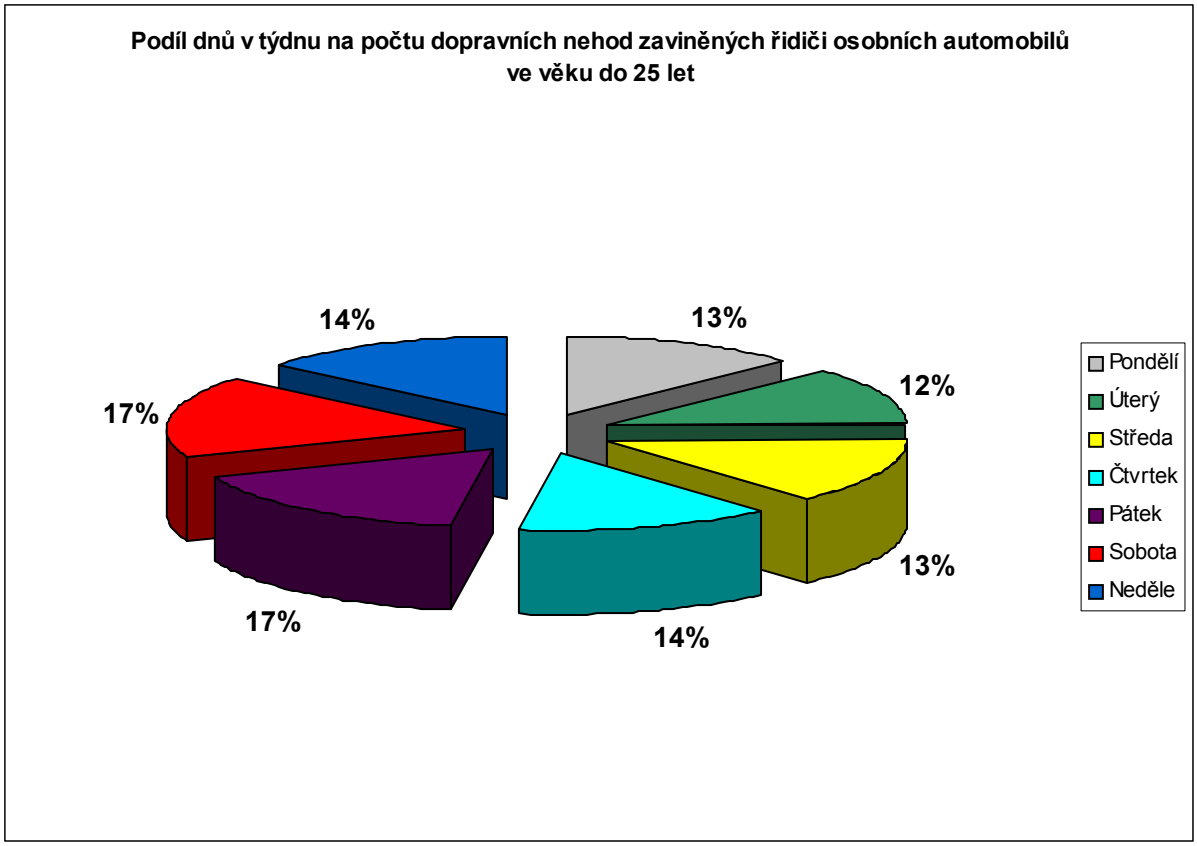

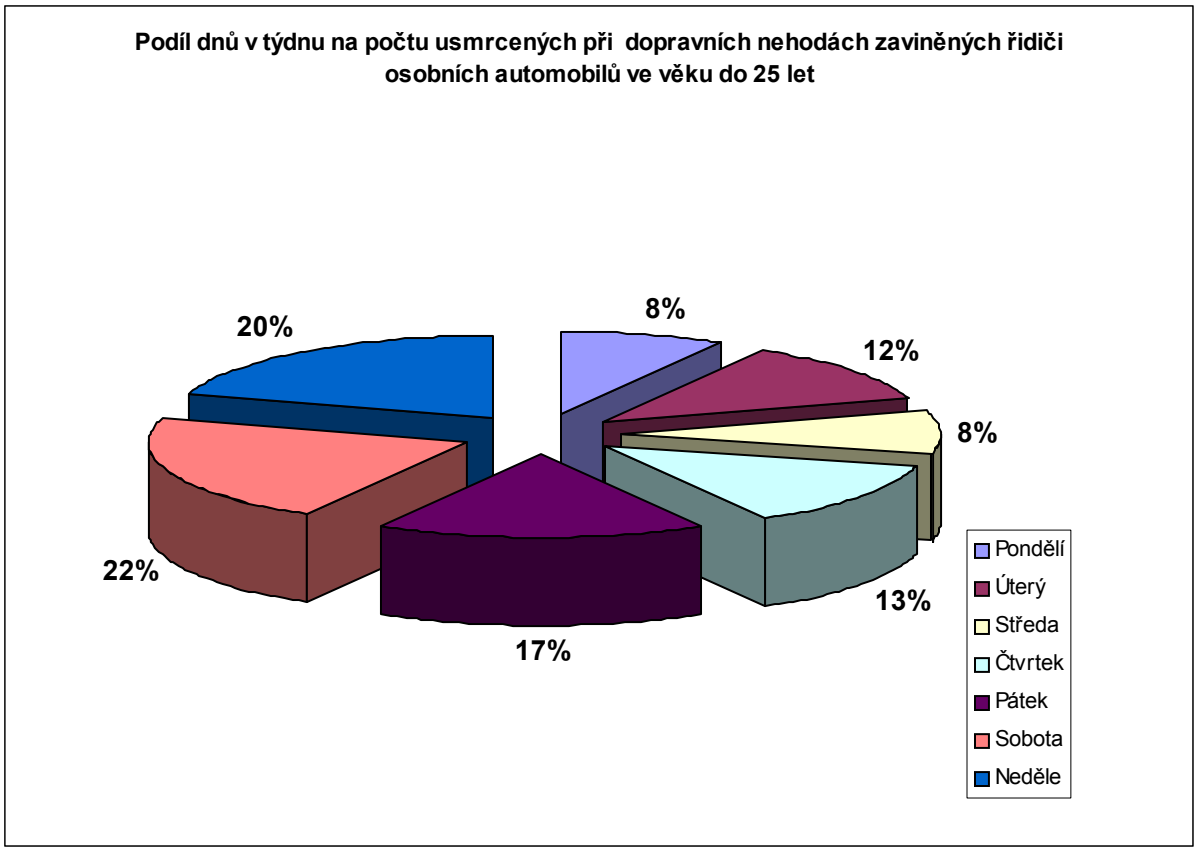
Podíl dnů v týdnu na počtu usmrcených při dopravních nehodách zaviněných řidiči osobních automobilů ve věku do 25 let
8%
12%
8%
13%
17%
22%
20%
Pondělí
Úterý
Středa
Čtvrtek
Pátek
Sobota
Neděle

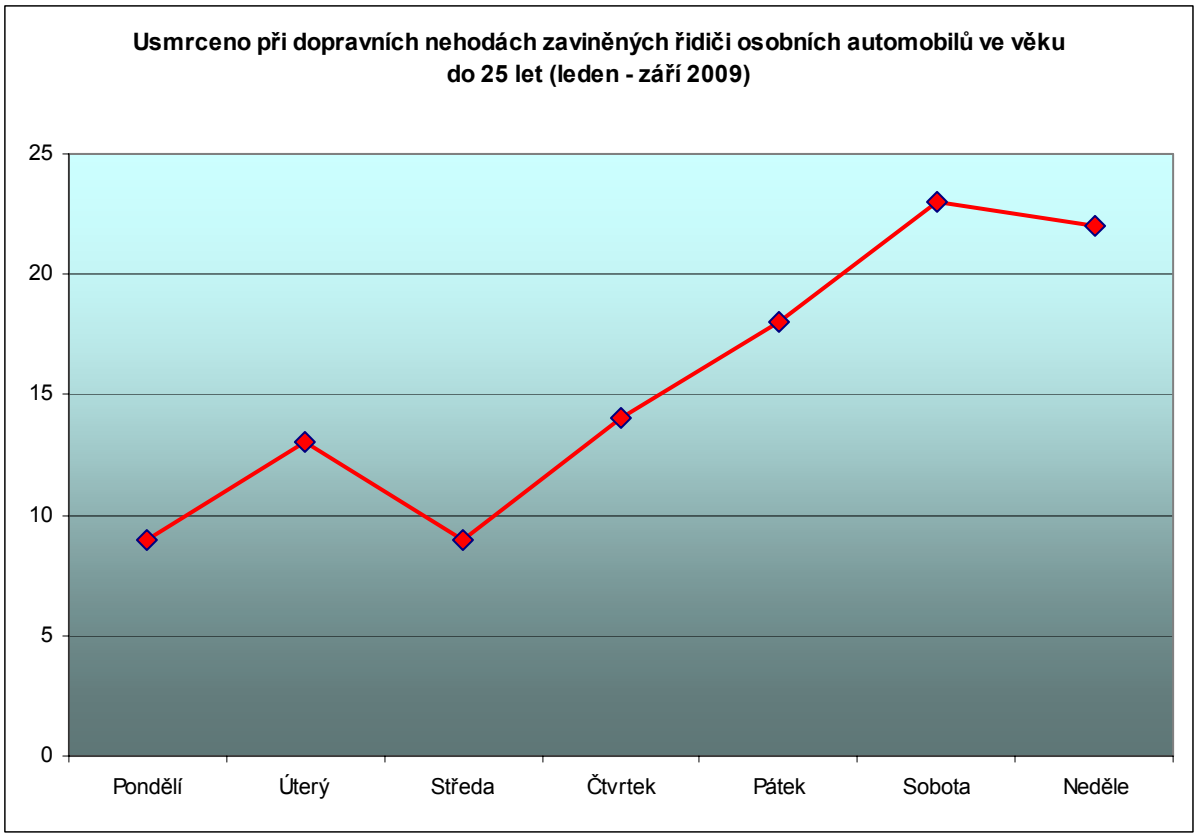
Usmrceno při dopravních nehodách zaviněných řidiči osobních automobilů ve věku do 25 let (leden - září 2009)
25
20
15
10
5
0
Pondělí
Úterý
Středa
Čtvrtek
Pátek
Sobota
Neděle

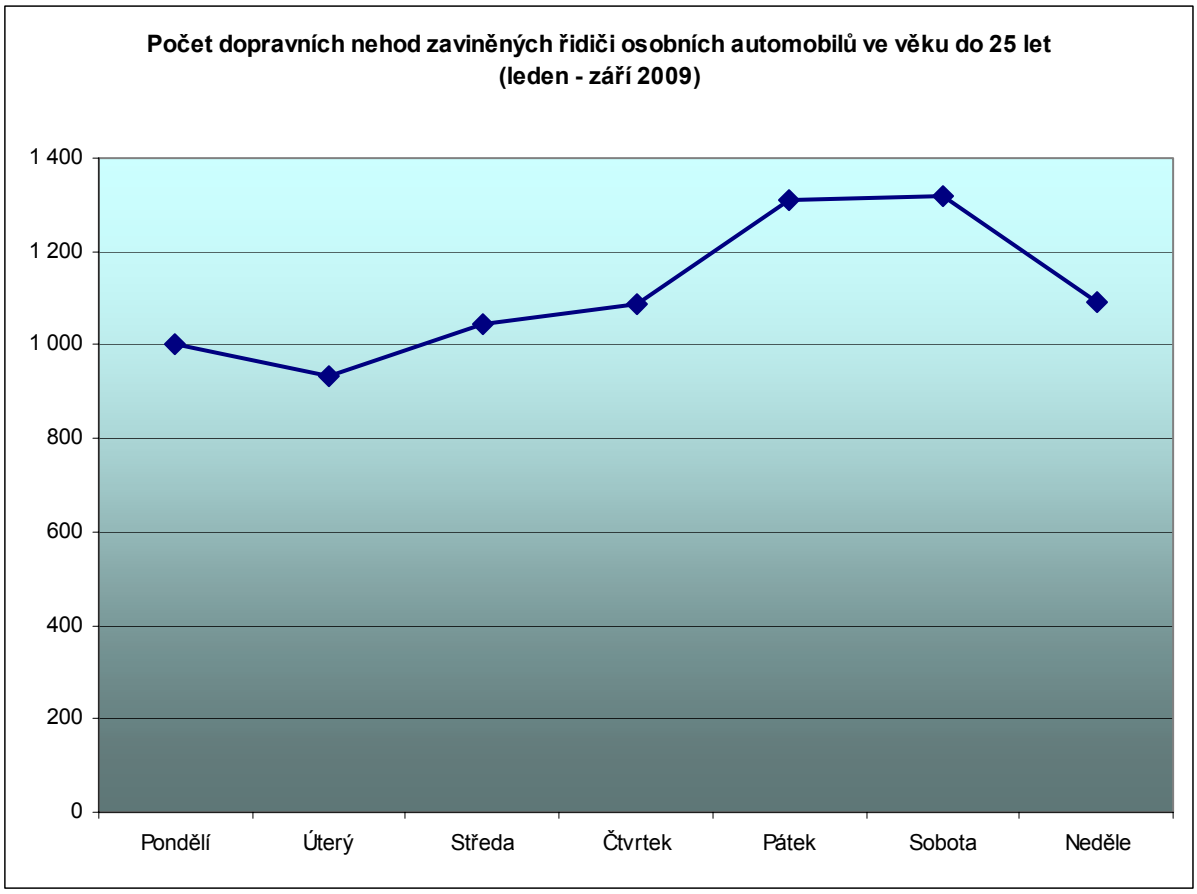

2.1. Dopravní nehody zaviněné těmito řidiči pod vlivem alkoholu

	Počet nehod	Usmrceno	Těžce zraněno	Lehce zraněno
Pondělí	74	2	11	87
Úterý	70	0	20	90
Středa	50	0	14	64
Čtvrtek	75	5	17	97
Pátek	103	2	16	121
Sobota	98	3	25	126
Neděle	96	3	21	120

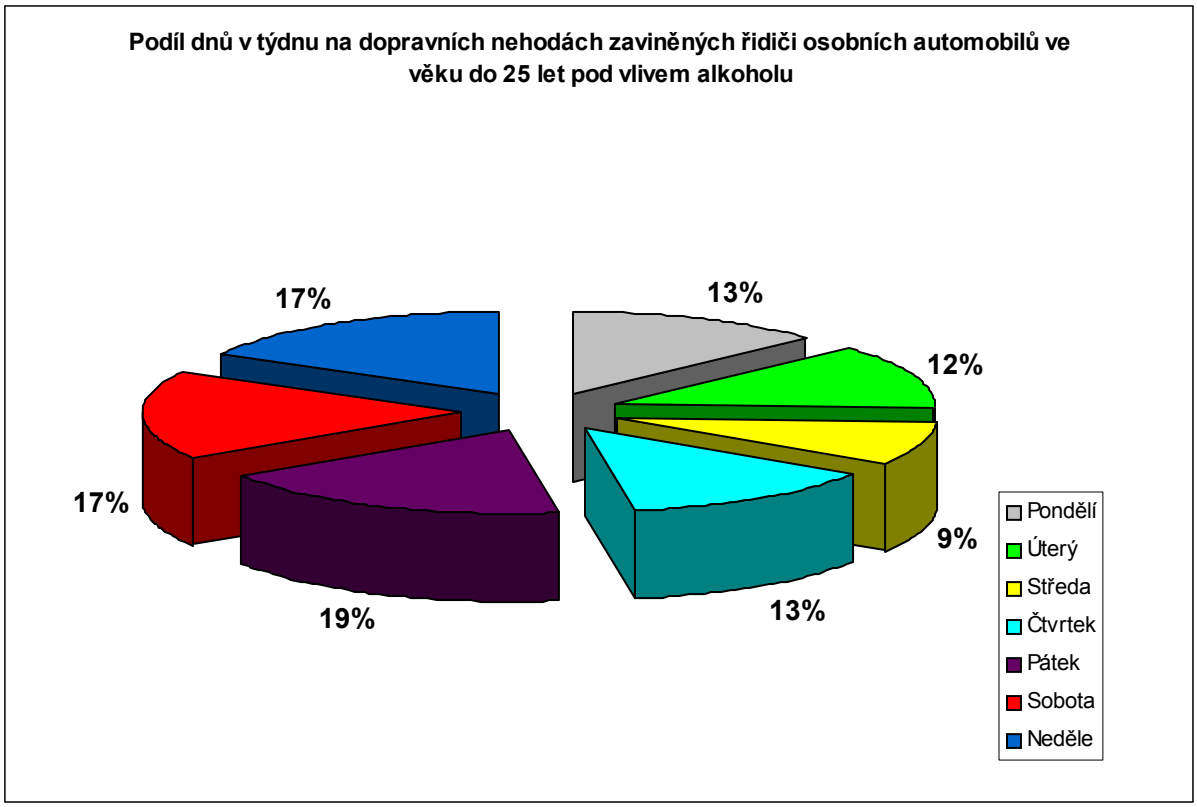
Podíl dnů v týdnu na dopravních nehodách zaviněných řidiči osobních automobilů ve věku do 25 let pod vlivem alkoholu
17%
13%
12%
17%
9%
19%
13%
Pondělí
Úterý
Středa
Čtvrtek
Pátek
Sobota
Neděle

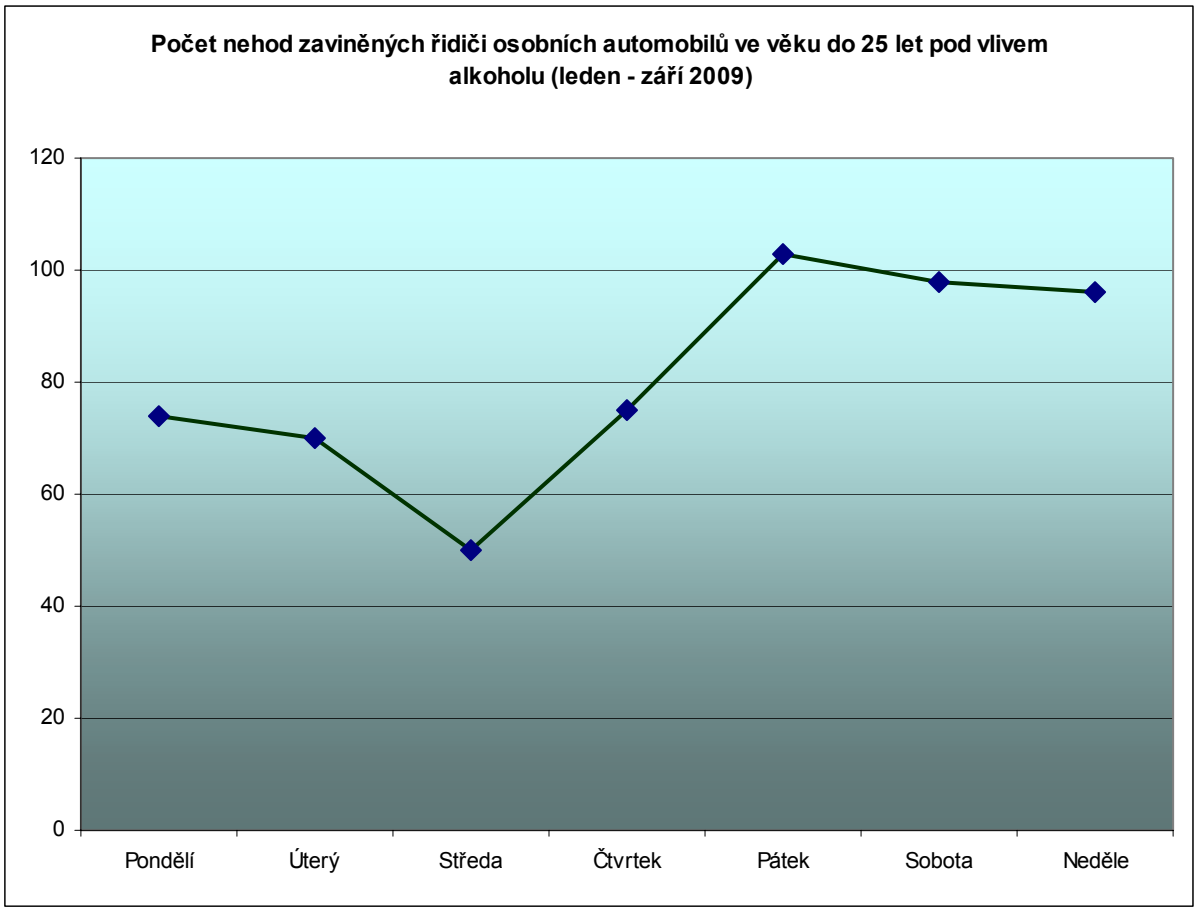
Počet nehod zaviněných řidiči osobních automobilů ve věku do 25 let pod vlivem alkoholu (leden - září 2009)
120
100
80
60
40
20
0
Pondělí
Úterý
Středa
Čtvrtek
Pátek
Sobota
Neděle

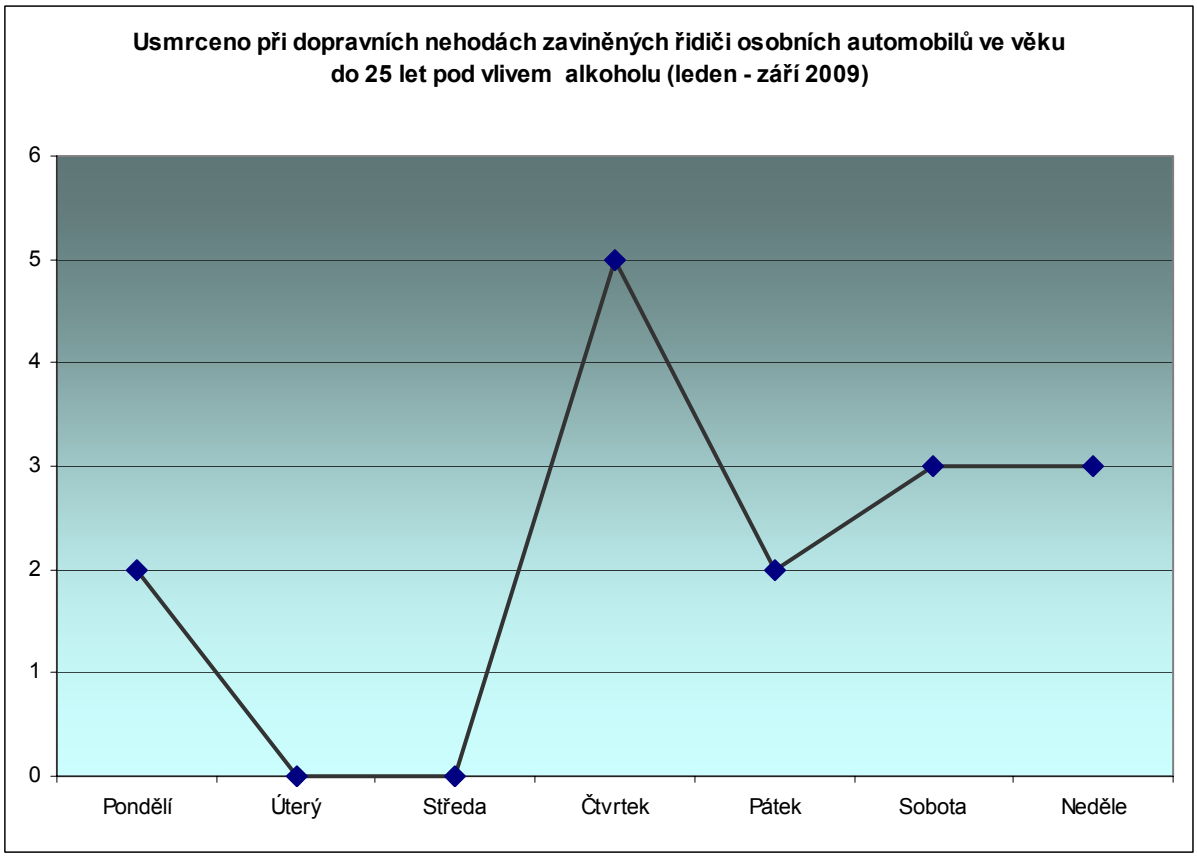
Usmrceno při dopravních nehodách zaviněných řidiči osobních automobilů ve věku do 25 let pod vlivem alkoholu (leden - září 2009)
6
5
4
3
2
1
0
Pondělí
Úterý
Středa
Čtvrtek
Pátek
Sobota
Neděle

Sumarizace:

- Ve sledovaném období zavinili řidiči osobních automobilů ve věku do 25 let celkem 7 787 dopravních nehod, při kterých bylo 108 osob usmrceno, 479 osob těžce zraněno a 3 522 osob lehce zraněno.

- Nejvíce dopravních nehod zavinili řidiči osobních automobilů ve věku do 25 let v sobotu (1 320 dopravních nehod).

- Nejvíce usmrcených osob bylo usmrceno při dopravních nehodách zaviněných těmito řidiči v sobotu (23 osob).

- O víkendu zavinili řidiči osobních automobilů ve věku do 25 let 31 % z celkového počtu jimi zaviněných nehod.

- O víkendech bylo usmrceno 42 % osob z celkového počtu usmrcených osob řidiči osobních automobilů ve věku do 25 let.

- Pod vlivem alkoholu zavinili řidiči osobních automobilů ve věku do 25 let ve sledovaném období celkem 1 044 dopravních nehod, při kterých bylo 13 osob usmrceno, 62 osob těžce zraněno a 425 osob lehce zraněno.

- Dopravní nehody zaviněné pod vlivem alkoholu činili u této skupiny 13,4 % všech jimi zaviněných nehod a 12 % z celkového počtu jimi usmrcených osob.

- Nejvíce dopravních nehod pod vlivem alkoholu zavinili tito řidiči v pátek (103 dopravních nehod).

- Nejvíce usmrcených osob bylo při nehodách zaviněných řidiči osobních automobilů ve věku do 25 let pod vlivem alkoholu ve čtvrtek (5 usmrcených).

- O víkendu zavinili řidiči osobních automobilů ve věku do 25 let pod vlivem alkoholu 34 % z celkového počtu dopravních nehod této věkové skupiny zaviněné pod vlivem alkoholu.

- O víkendech bylo usmrceno 40 % osob usmrcených touto skupinou řidičů pod vlivem alkoholu.

- Každá 7. dopravní nehoda zaviněná řidičem osobního automobilu ve věku do 25 let byla zaviněna řidičem pod vlivem alkoholu.

- Každá 8. usmrcená osoba při dopravních nehodách zaviněných řidičem osobního automobilu ve věku do 25 let byla zaviněna řidičem této věkové skupiny pod vlivem alkoholu.

3. Dopravní nehody zaviněné řidiči motocyklů, malých motocyklů a mopedů ve věku do 25 let

	Počet nehod	Usmrceno	Těžce zraněno	Lehce zraněno
Pondělí	74	2	11	87
Úterý	70	0	20	90
Středa	50	0	14	64
Čtvrtek	75	5	17	97
Pátek	103	2	16	121
Sobota	98	3	25	126
Neděle	96	3	21	120

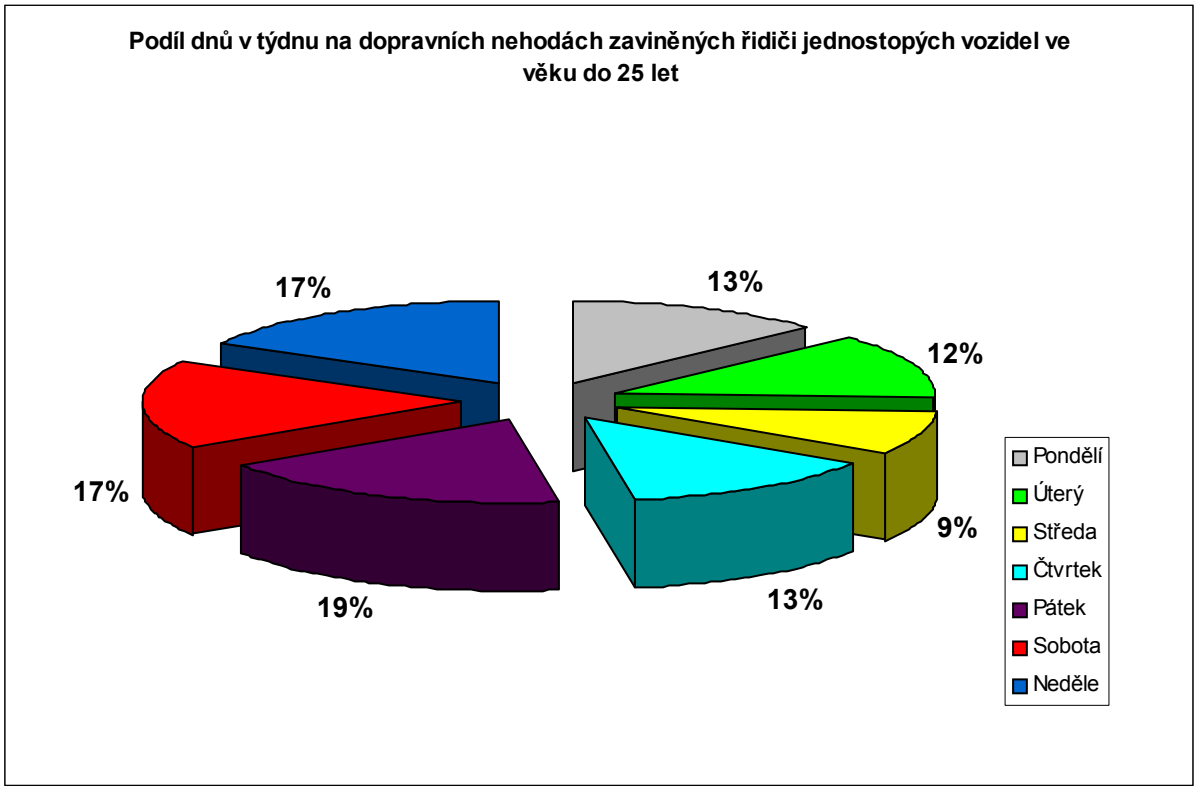

Počet nehod	moped	malý motocykl	motocykl
Pondělí	1	10	64
Úterý	3	5	65
Středa	4	9	41
Čtvrtek	4	10	65
Pátek	3	14	89
Sobota	4	14	80
Neděle	1	6	90

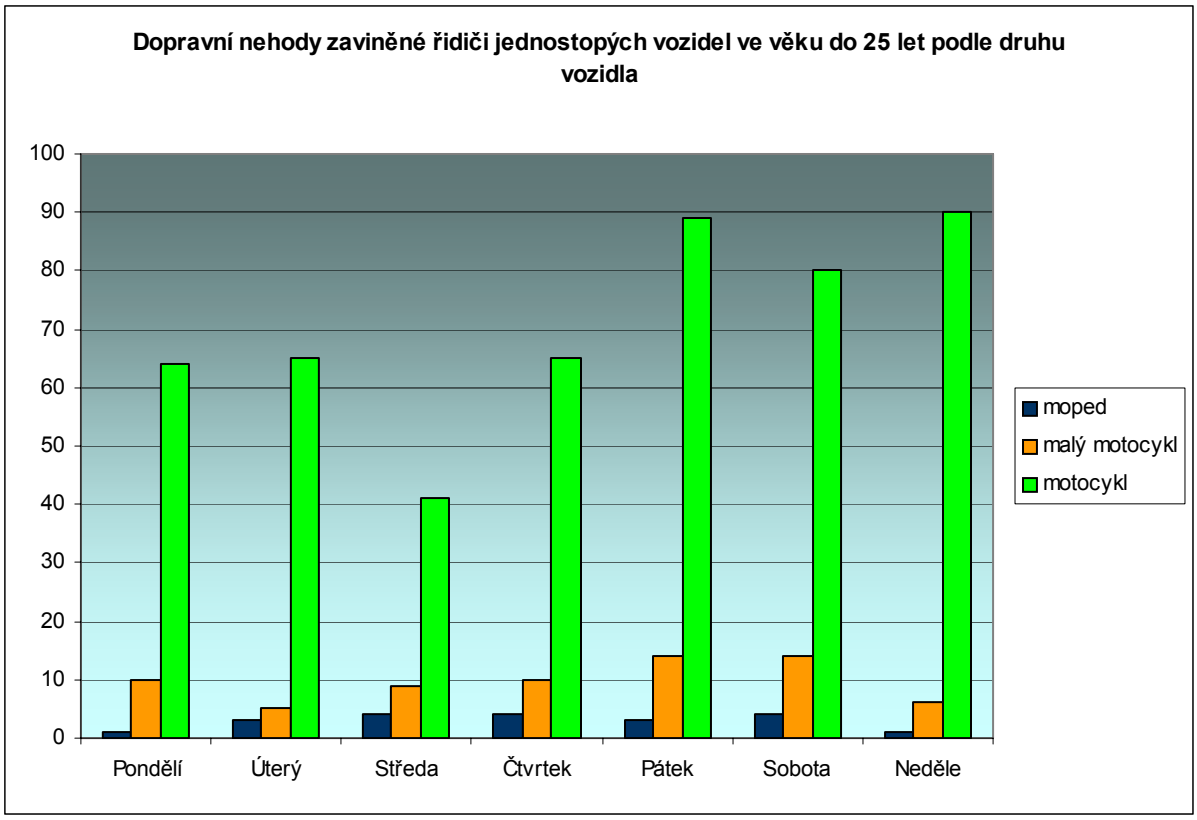
Dopravní nehody zaviněné řidiči jednostopých vozidel ve věku do 25 let podle druhu vozidla
100
90
80
70
60
50
40
30
20
10
0
Pondělí
Úterý
Středa
Čtvrtek
Pátek
Sobota
Neděle
moped
malý motocykl
motocykl

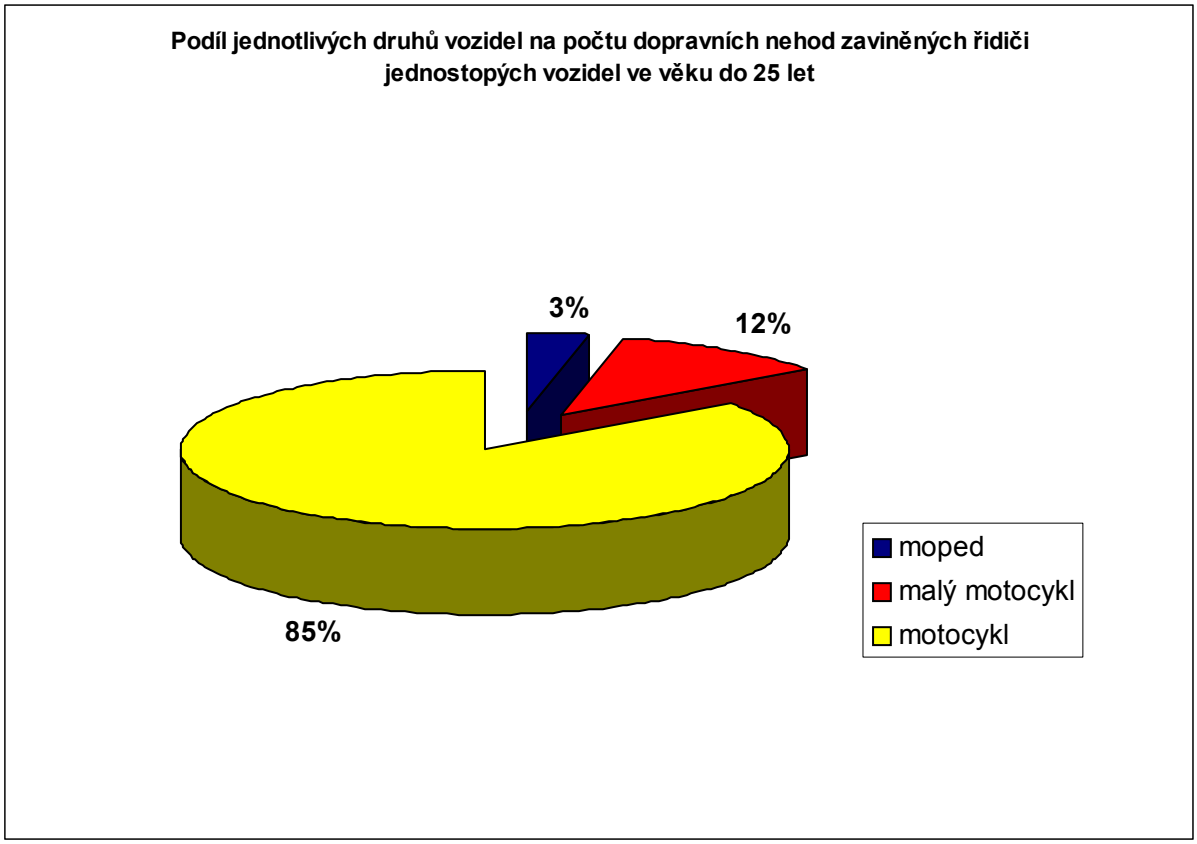
Podíl jednotlivých druhů vozidel na počtu dopravních nehod zaviněných řidiči jednostopých vozidel ve věku do 25 let
3%
12%
85%
moped
malý motocykl
motocykl

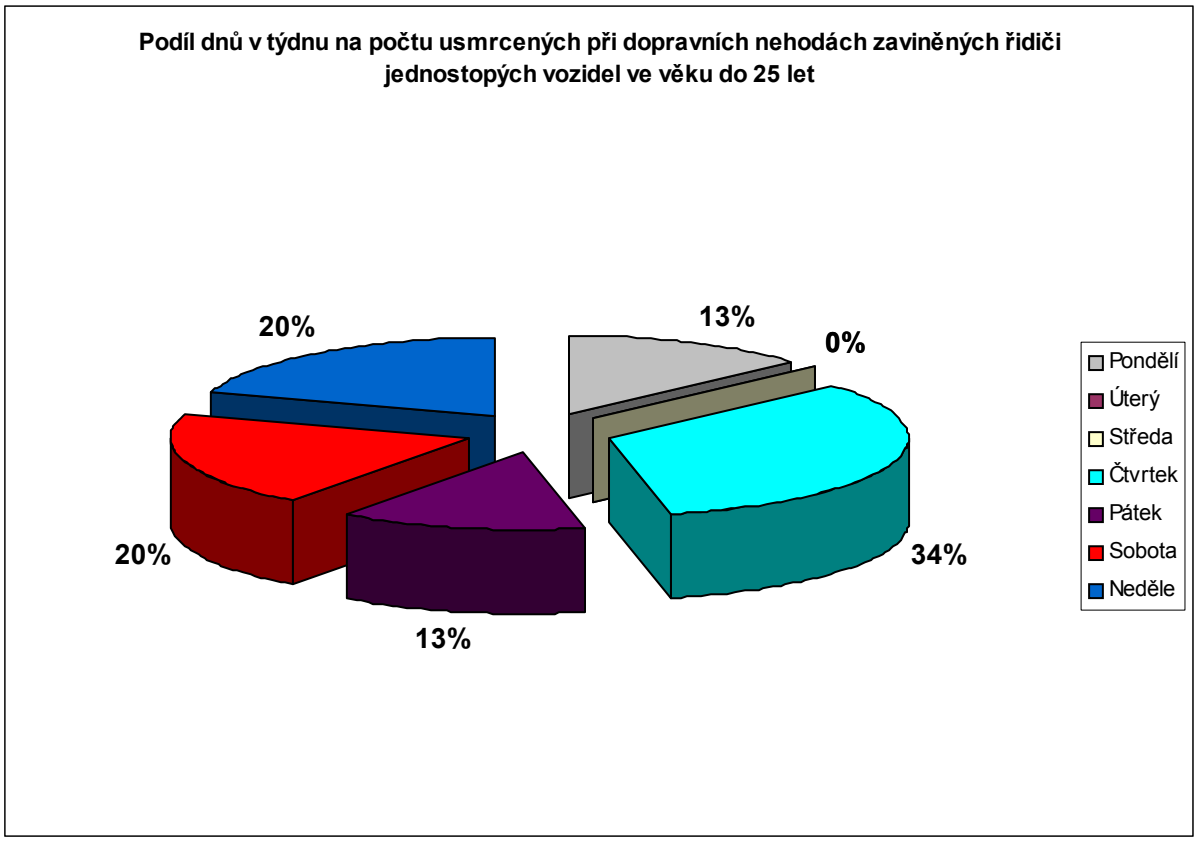
Podíl dnů v týdnu na počtu usmrcených při dopravních nehodách zaviněných řidiči jednostopých vozidel ve věku do 25 let
20%
13%
0%
20%
34%
13%
Pondělí
Úterý
Středa
Čtvrtek
Pátek
Sobota
Neděle

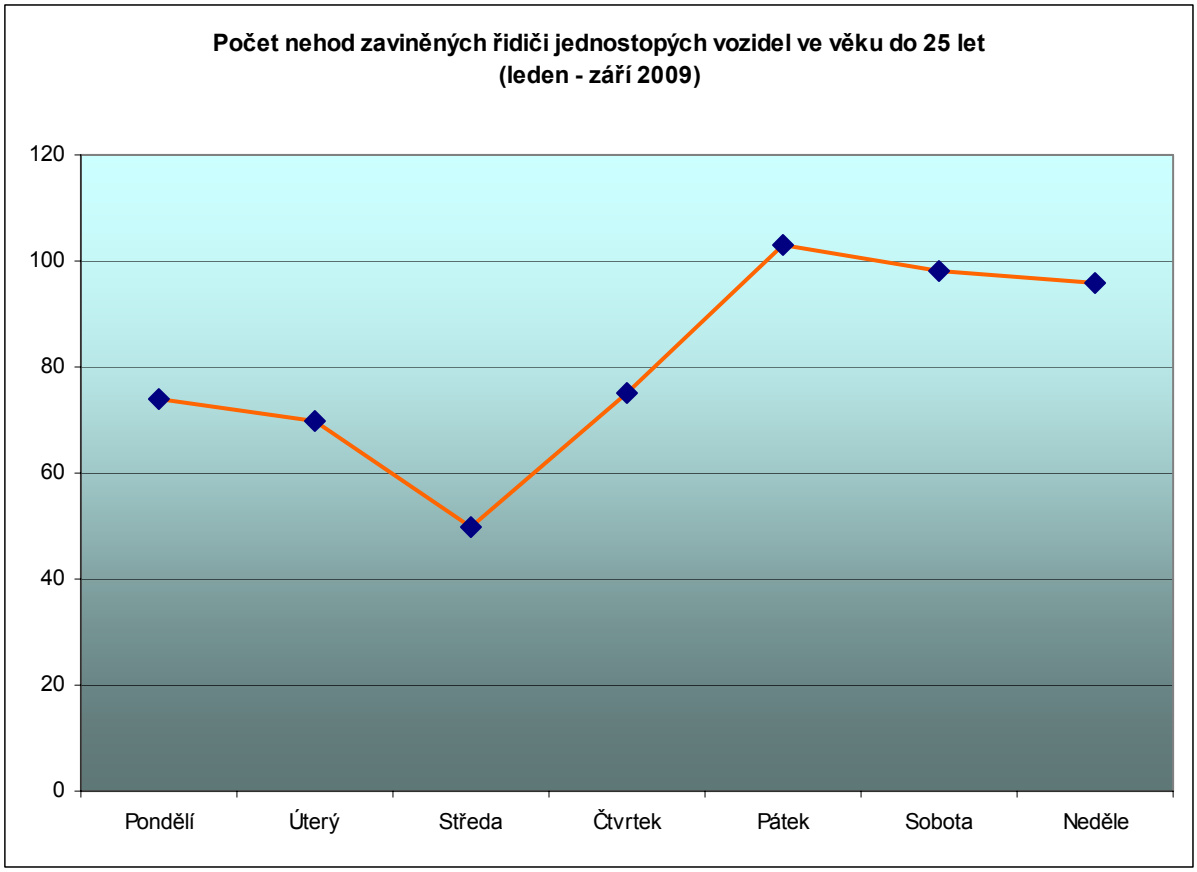
Počet nehod zaviněných řidiči jednostopých vozidel ve věku do 25 let
(leden - září 2009)
120
100
80
60
40
20
0
Pondělí
Úterý
Středa
Čtvrtek
Pátek
Sobota
Neděle

3.1. Dopravní nehody zaviněné těmito řidiči pod vlivem alkoholu

	Počet nehod	Usmrceno	Těžce zraněno	Lehce zraněno
Pondělí	3	0	0	0
Úterý	2	0	0	3
Středa	2	0	0	2
Čtvrtek	2	0	0	2
Pátek	7	0	0	8
Sobota	12	0	2	13
Neděle	5	0	0	4

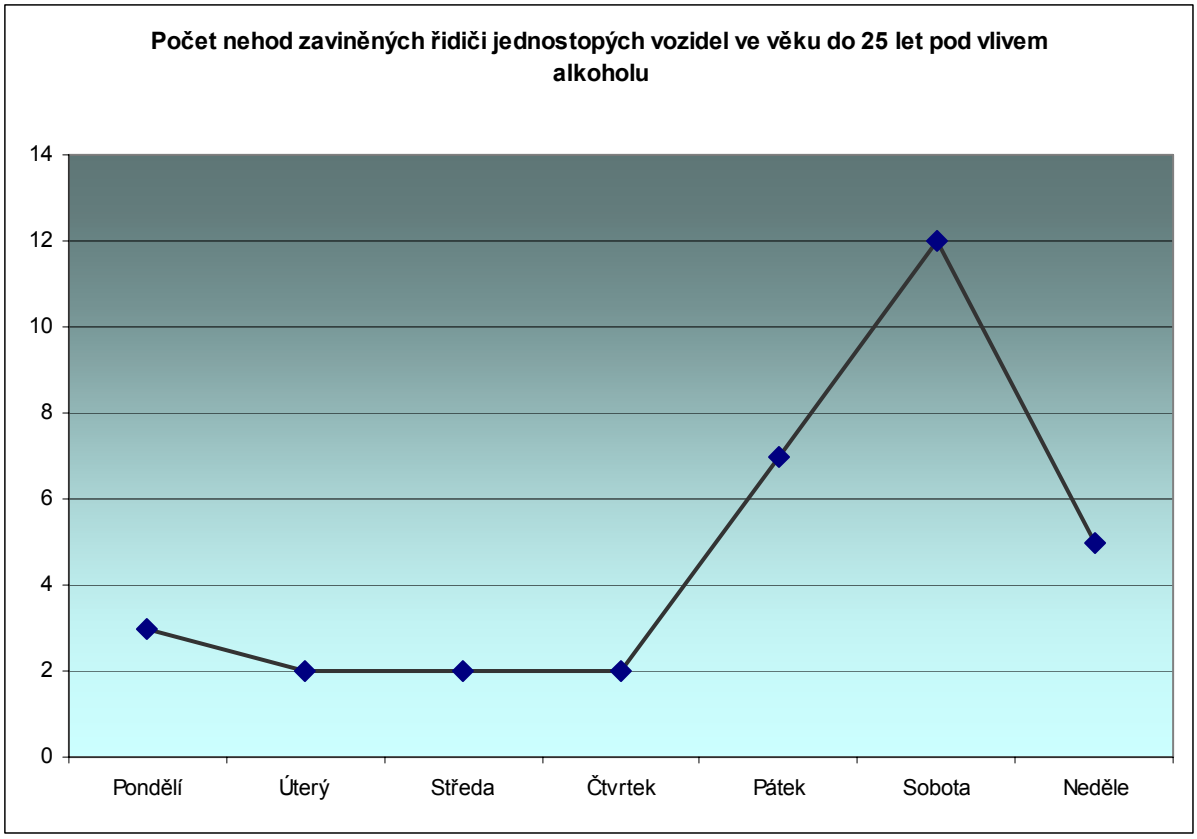

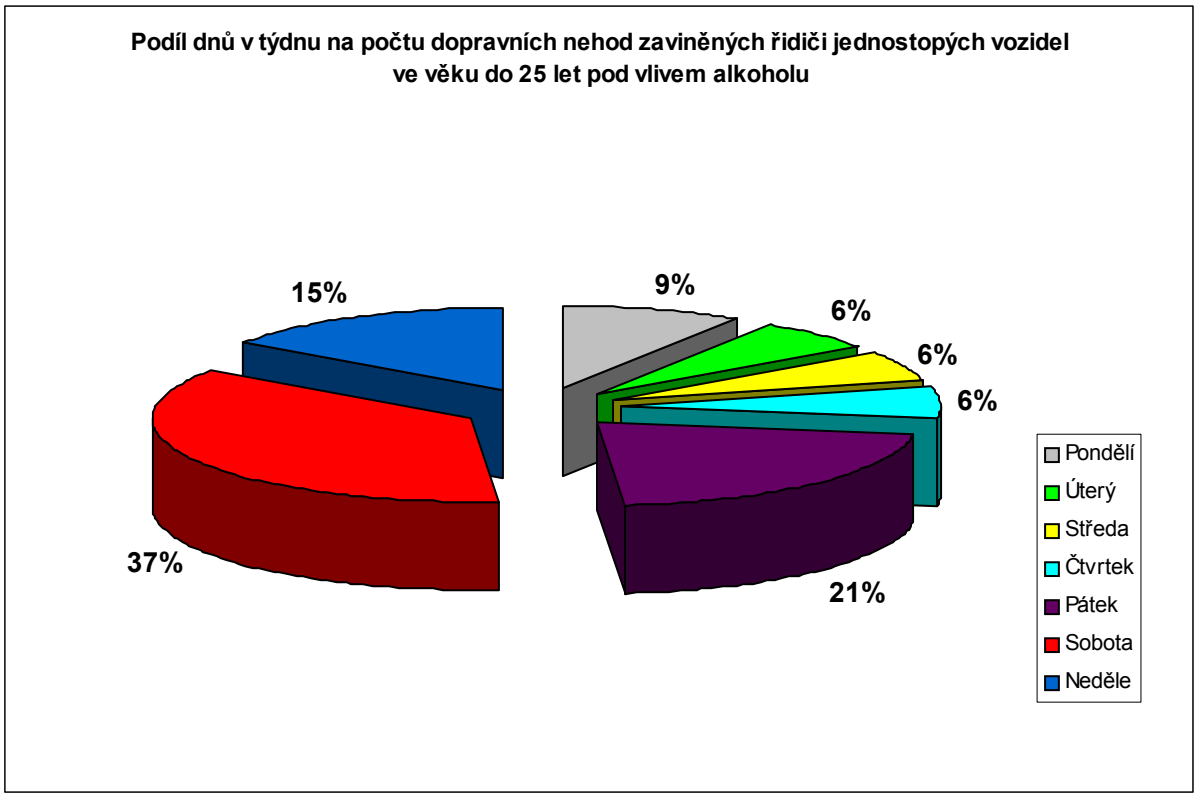
Podíl dnů v týdnu na počtu dopravních nehod zaviněných řidiči jednostopých vozidel
ve věku do 25 let pod vlivem alkoholu
15%
37%
9%
6%
6%
6%
21%
Pondělí
Úterý
Středa
Čtvrtek
Pátek
Sobota
Neděle

Sumarizace základních faktů

- Řidiči jednostopých vozidel (mopedů, malých motocyklů a motocyklů) ve věku do 25 let zavinili za sledované období celkem 566 dopravních nehod, při kterých bylo 15 osob usmrceno, 124 osob těžce zraněno a 705 osob lehce zraněno.

- Z tohoto počtu zavinili řidiči ve věku do 25 let:

  - Mopedů 20 dopravních nehod
  - Malých motocyklů 68 dopravních nehod
  - Motocyklů nad 50 ccm 494 dopravních nehod

- Dopravní nehody zaviněné řidiči motorových jednostopých vozidel ve věku do 25 let tvořili ve sledovaném období celkem 6 % z celkového počtu nehod a 11,3 % z celkového počtu usmrcených zaviněných řidiči této věkové skupiny.

- Pod vlivem alkoholu zavinili ve sledovaném období řidiči jednostopých motorových vozidel celkem 33 dopravních nehod, při kterých nebyla žádná osoba usmrcena, 2 osoby byly těžce zraněny a 32 osob bylo lehce zraněno.

- Každá 17. dopravní nehoda zaviněná řidičem jednostopého motorového vozidla ve věku do 25 let byla zaviněna řidičem pod vlivem alkoholu.

- Nejvíce dopravních nehod zavinili řidiči jednostopých motorových vozidel ve věku do 25 let v pátek (103 dopravních nehod – 19 %) a nejvíce usmrcených osob bylo při těchto dopravních nehodách ve čtvrtek (5 usmrcených osob).

- Nejvíce dopravních nehod zavinili řidiči motocyklů nad 50 ccm ve věku do 25 let v neděli (90 dopravních nehod), řidiči mopedů ve středu, čtvrtek a v sobotu – 4 dopravní nehody) a řidiči malých motocyklů v pátek a v sobotu (14 dopravních nehod).

- O víkendech zavinili řidiči jednostopých motorových vozidel ve věku do 25 let 34 % z celkového počtu jimi zaviněných dopravních nehod.

- O víkendech došlo k usmrcení 40 % z celkového počtu usmrcených osob při dopravních nehodách zaviněných řidiči motorových jednostopých vozidel ve věku do 25 let.

- Nejvíce dopravních nehod zavinili řidiči jednostopých motorových vozidel pod vlivem alkoholu v sobotu (12 dopravních nehod).

- Dopravní nehody zaviněné řidiči jednostopých motorových vozidel ve věku do 25 let pod vlivem alkoholu o víkendech tvořili 52 % z celkového počtu dopravních nehod zaviněných řidiči těchto vozidel a této věkové kategorie pod vlivem alkoholu.

© EuroNet.CZ, spol. s r.o., 2009

4. Dopravní nehody zaviněné řidiči nákladních vozidel ve věku do 25 let za období leden až září 2009 (bez rozlišení hmotnosti vozidla viníka)

Základní údaje

	Počet nehod	Usmrceno	Těžce zraněno	Lehce zraněno
sobota	72	1	2	75
neděle	140	4	4	148
pondělí	50	1	8	59
úterý	158	1	6	165
středa	179	2	7	188
čtvrtek	173	0	6	179
pátek	173	1	5	179
Celkem	945	10	38	993

4.1 Dopravní nehody zaviněné pod vlivem alkoholu

	Počet nehod	Usmrceno	Těžce zraněno	Lehce zraněno
sobota	7	0	0	0
neděle	7	0	3	5
pondělí	5	0	0	3
úterý	3	0	1	1
středa	3	0	0	0
čtvrtek	2	0	0	0
pátek	6	0	0	2
Celkem	33	0	4	11

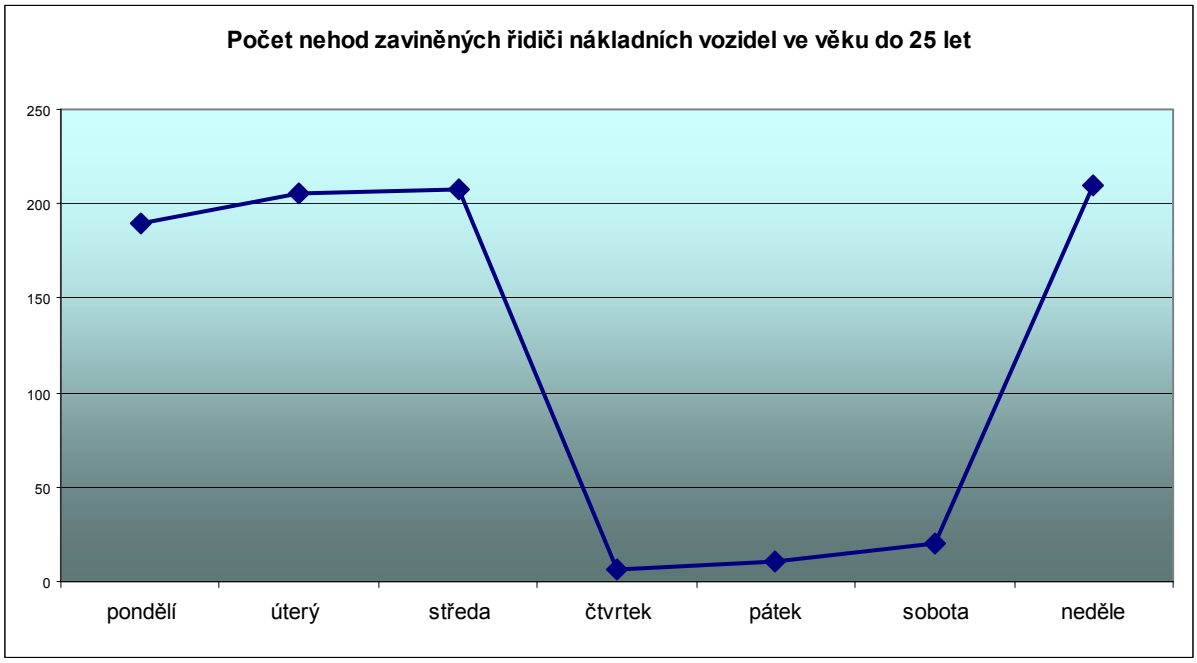

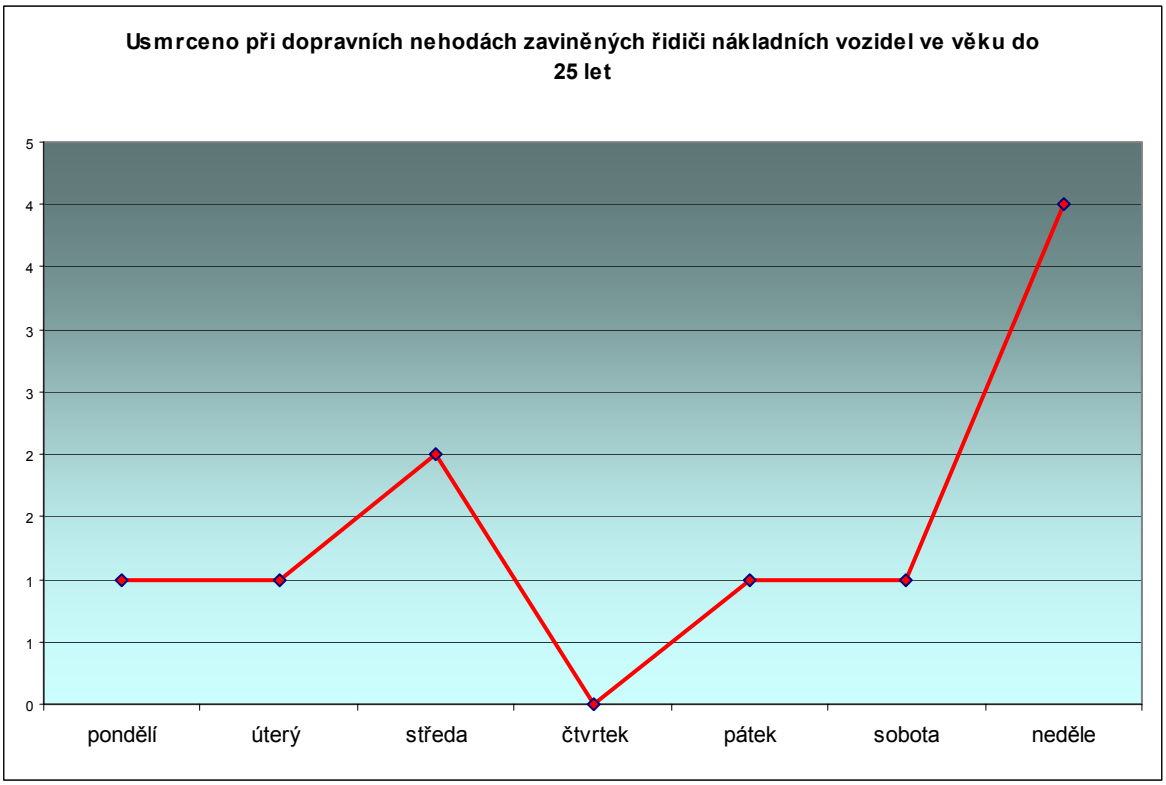
Usmrceno při dopravních nehodách zaviněných řidiči nákladních vozidel ve věku do 25 let
5
4
4
3
3
2
2
1
1
0
pondělí
úterý
středa
čtvrtek
pátek
sobota
neděle

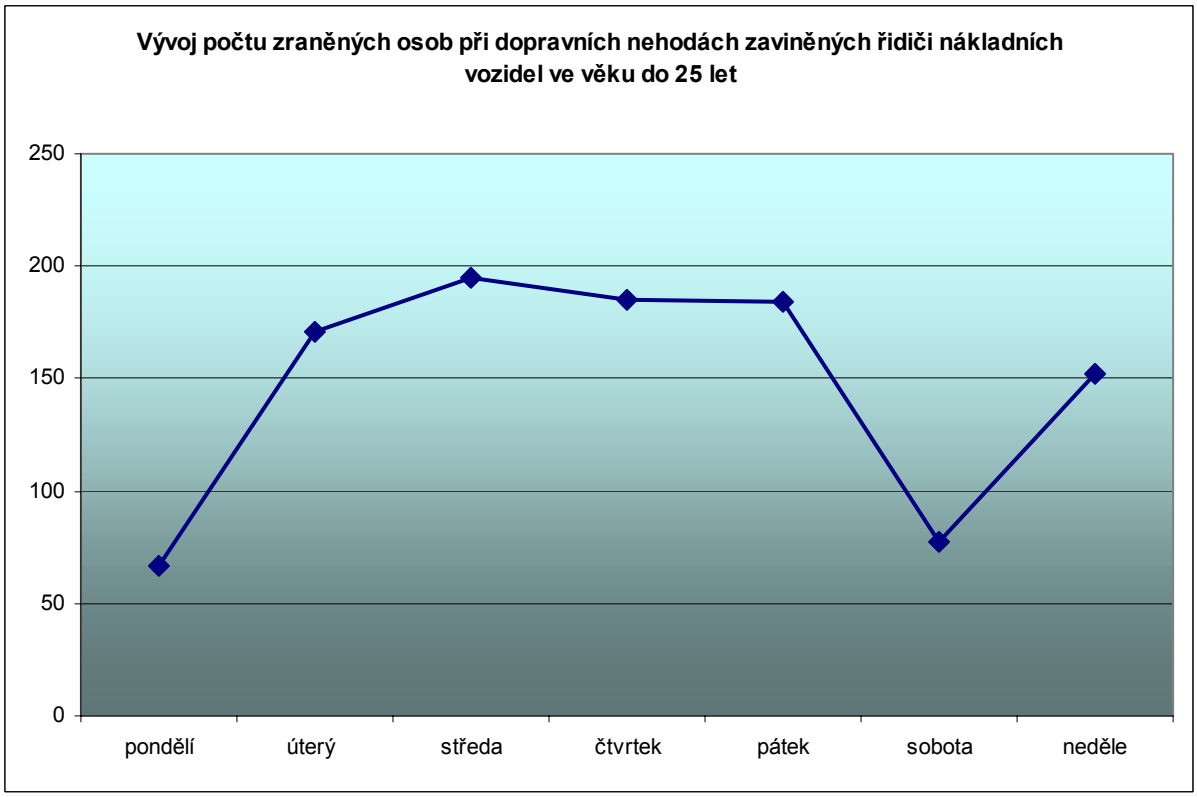
Vývoj počtu zraněných osob při dopravních nehodách zaviněných řidiči nákladních vozidel ve věku do 25 let
250
200
150
100
50
0
pondělí
úterý
středa
čtvrtek
pátek
sobota
neděle

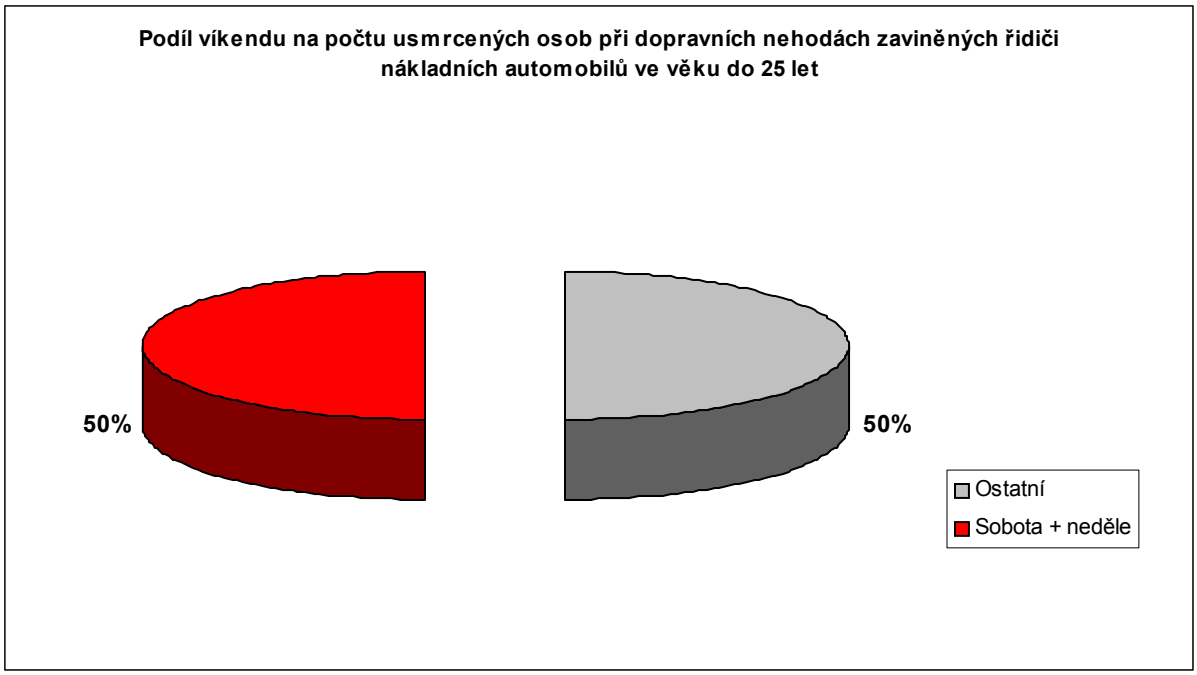
Podíl víkendu na počtu usmrcených osob při dopravních nehodách zaviněných řidiči nákladních automobilů ve věku do 25 let
50%
50%
Ostatní
Sobota + neděle

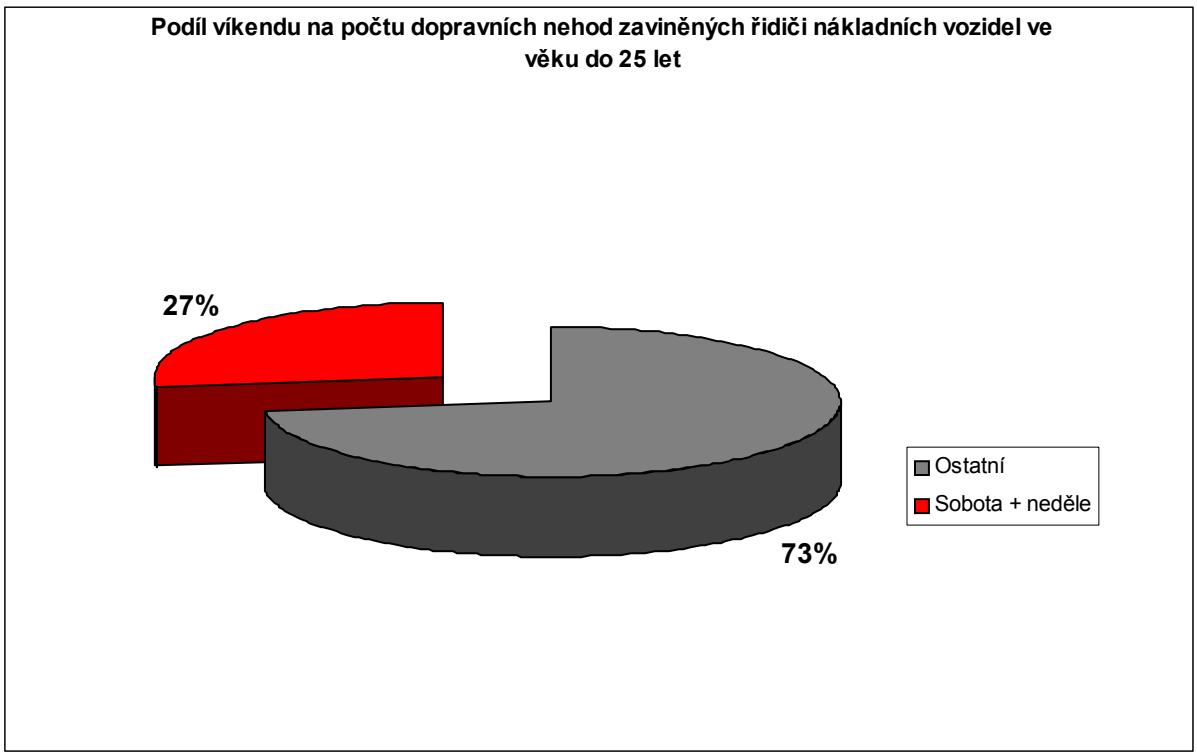
Podíl víkendu na počtu dopravních nehod zaviněných řidiči nákladních vozidel ve věku do 25 let
27%
73%
Ostatní
Sobota + neděle

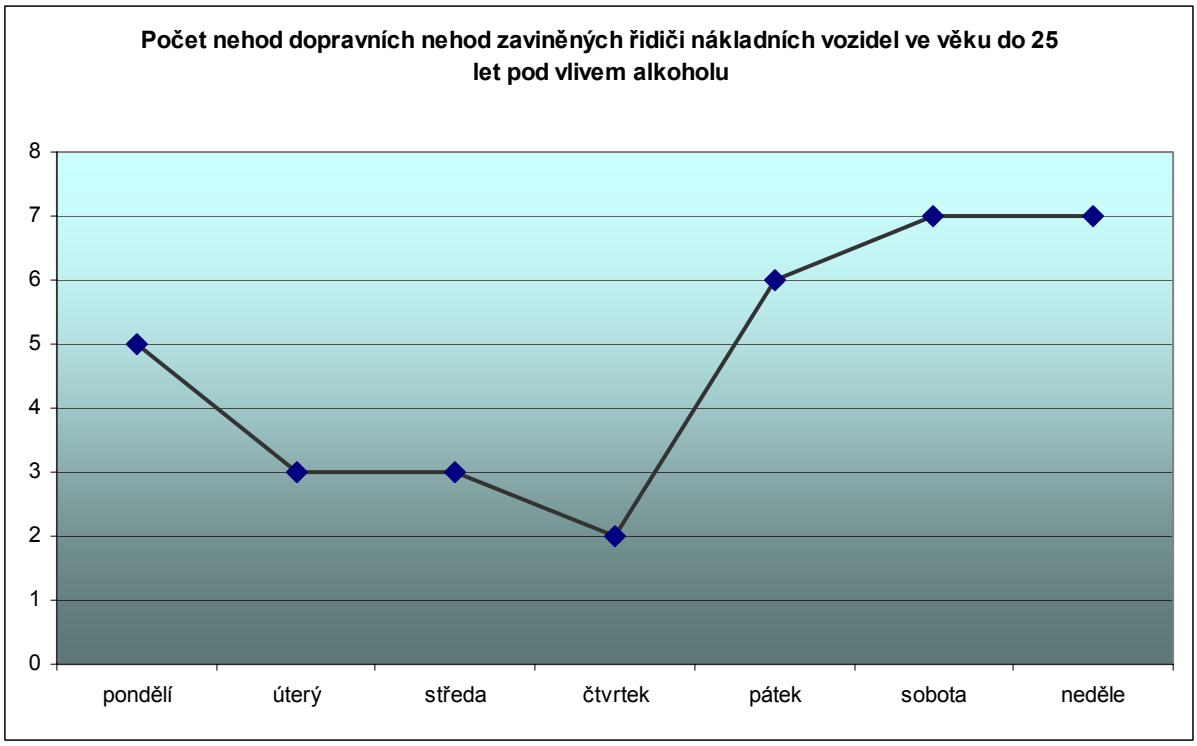
Počet nehod dopravních nehod zaviněných řidiči nákladních vozidel ve věku do 25 let pod vlivem alkoholu
8
7
6
5
4
3
2
1
0
pondělí
úterý
středa
čtvrtek
pátek
sobota
neděle

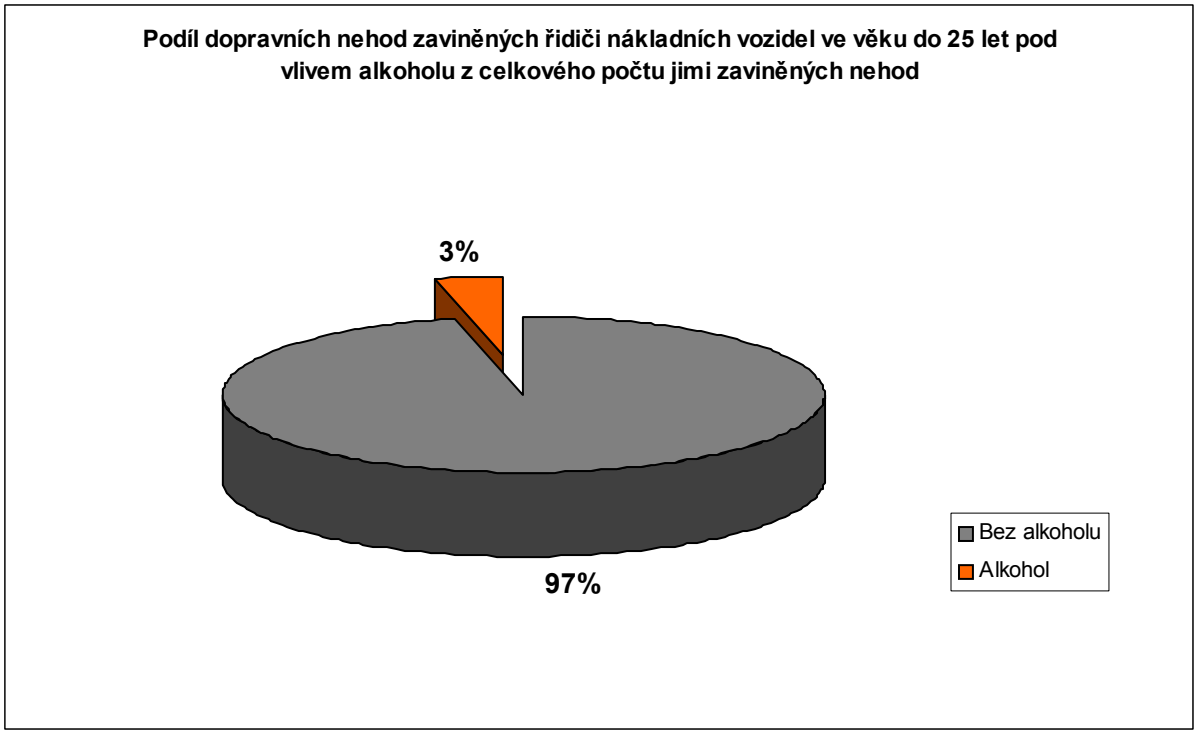
Podíl dopravních nehod zaviněných řidiči nákladních vozidel ve věku do 25 let pod vlivem alkoholu z celkového počtu jimi zaviněných nehod
3%
97%
Bez alkoholu
Alkohol

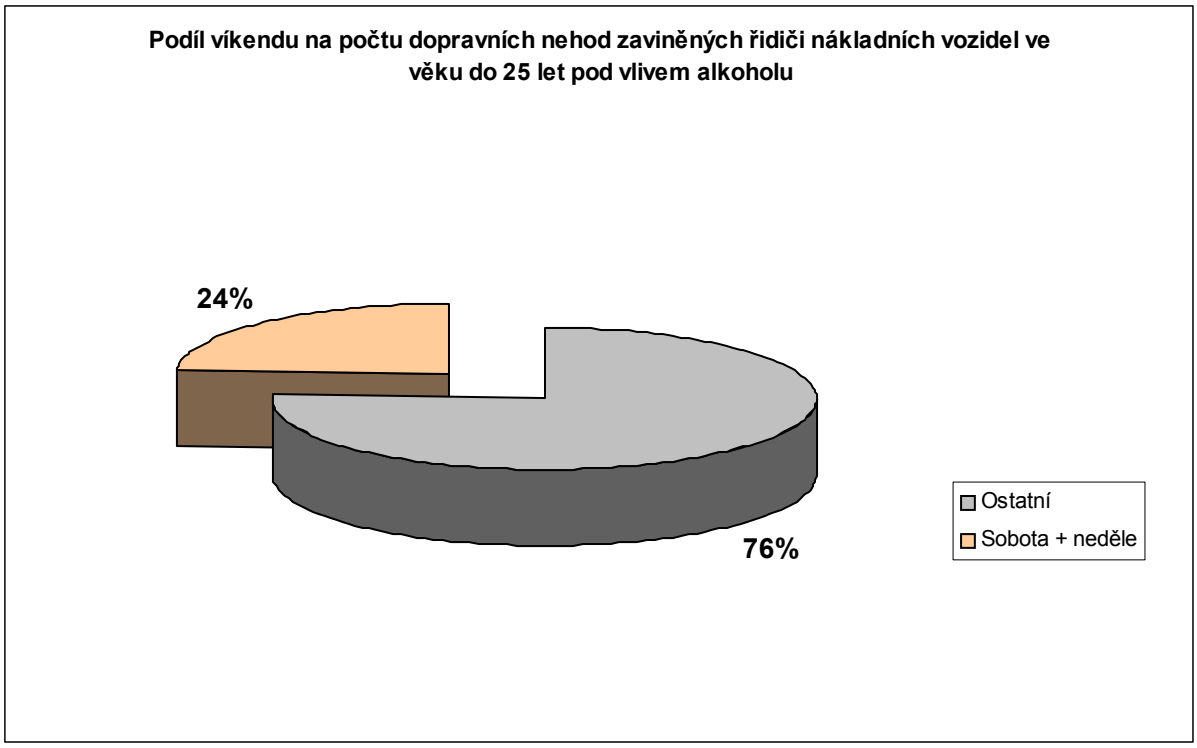
Podíl víkendu na počtu dopravních nehod zaviněných řidiči nákladních vozidel ve věku do 25 let pod vlivem alkoholu
24%
76%
Ostatní
Sobota + neděle

Sumarizace

- Řidiči nákladních vozidel ve věku do 25 let zavinili za období leden až září 2009 celkem 945 dopravních nehod, při kterých bylo 10 osob usmrceno, 38 osob těžce zraněno a 993 osob lehce zraněno.

- Dopravní nehody zaviněné řidiči nákladních vozidel tvoří 10,1 % z celkového počtu dopravních nehod zaviněných řidiči této věkové skupiny.

- Usmrcené osoby při dopravních nehodách zaviněných řidiči nákladních vozidel tvoří 7,5 % z celkového počtu usmrcených osob při dopravních nehodách zaviněných řidiči nákladních vozidel ve věku do 25 let.

- K nejvíce dopravním nehodám zaviněným řidiči nákladních vozidel došlo ve sledovaném období ve středu (179 dopravních nehod).

- Víkendové dopravní nehody se podílí na počtu dopravních nehod zaviněných řidiči nákladních vozidel této věkové skupiny 27 %, na počtu usmrcených osob 50 %.

- 3 % dopravních nehod z celkového počtu dopravních nehod zaviněných řidiči nákladních vozidel bylo zaviněno řidiči pod vlivem alkoholu.

- Dopravní nehody o víkendech se podílí 24 % na celkovém počtu dopravních nehod zaviněných řidiči nákladních vozidel ve věku do 25 let pod vlivem alkoholu.